



**NEXT GEN  
SPACES**

**CORAZZIN**





NEXT GEN  
SPACES


CORAZZIN

# C



Dal 1966 disegniamo lo spazio dei ragazzi con la creatività e l'originalità che nasce dalla passione e l'amore per ciò che si ha più a cuore. Durante questi decenni l'attenzione è stata rivolta alla ricerca di materiali di qualità, unitamente a un design innovativo per poter arredare con cura gli ambienti dove crescono i nostri figli, valorizzandone gli spazi con ordine e confort. La collezione **Next Gen Spaces** esprime un sistema componibile e trasformabile di librerie, scrivanie, mensole, contenitori, letti, armadi, cabine ed elementi salvaspazio che si combinano tra loro con flessibilità, in armonia con i nuovi stili di vita. La scelta degli articoli è vastissima, le proporzioni e la funzionalità sono pensate per massimizzare la semplicità e la sicurezza nell'utilizzo dell'arredo, l'apertura e la chiusura degli elementi sono ammortizzate di serie per garantire la massima funzionalità. La completezza dei programmi unita alla sartorialità dell'arredo, si accompagnano ad una vasta gamma di finiture **ecolac, ecolegni, ecocalci e texture** che permettono la massima personalizzazione del prodotto. Rivolgiamo da molti anni un'attenzione particolare per la salute dei nostri ragazzi, perciò è essenziale che **il luogo dove passano più tempo debba essere sano, per questo abbiamo scelto di utilizzare solo pannelli atossici, senza vernice, ossia privi di pericolose emissioni di solventi nell'aria**, garantendo in questo modo un arredo ecologico e sostenibile nel rispetto dell'ambiente.

Since 1966 we have been designing children's spaces with the creativity and originality that comes from the passion and love for what one holds dearest. During these decades, the focus has been on the search for quality materials and innovative design in order to carefully furnish the rooms where our children grow up, enhancing their spaces with order and comfort. The **Next Gen Spaces** expresses a modular and transformable system of bookcases, desks, shelves, containers, beds, wardrobes, cabins and space-saving elements that combine with each other with flexibility, in harmony with new lifestyles. The choice of items is vast, the proportions and functionality are designed to maximize simplicity and safety in using the furniture, the opening and closing of the elements are amortized as standard to ensure maximum functionality. The completeness of the programs combined with the tailoring of the furnishings are accompanied by a vast range of Ecolac, Ecolegno and Ecocalce finishes which allow maximum customization of the product. We have been dedicating special attention to the health of our children for many years, so it is essential that the place where they spend the most time should be healthy, which is why we have chosen to use only non-toxic, paint-free panels, i.e. free of dangerous solvent emissions into the air, thus ensuring environmentally friendly and sustainable furniture.



## AZIENDA COMPANY

La nostra Azienda è nata nel 1966, negli anni si è ingrandita per dimensioni, mercato, sviluppo e ricerca. Un cammino che ha creato equilibri che sono diventati col tempo strutturali, che oggi ci consentono di essere una realtà leader nella produzione di mobili di qualità.

Un naturale percorso che ci ha portati alla fusione delle nostre tradizioni e competenze artigianali con l'innovazione in un'ottica imprenditoriale 4.0.

**Certificazione che ci è stata assegnata nel 2022** con l'inserimento in Azienda di nuove linee produttive, automatizzate con soluzioni tecnologiche innovative che ci permettono di ottenere un'efficiamento produttivo ed energetico globale, unitamente a risultati estetici elevati anche sui materiali più delicati.

Ricerchiamo la stabilità nelle relazioni con i dipendenti, collaboratori, clienti e fornitori, perché crediamo che solo assieme possiamo raggiungere i risultati attesi, garantendo altresì prodotti di qualità espressi dal gusto italiano in uno sforzo costante per migliorare le performance produttive, minimizzando gli sprechi e utilizzando materiali riciclati in un pensiero circolare e rispettoso dell'ambiente.

Our company was founded in 1966, over the years it has grown in size, market, development and research. A process that has created balances that have become structural over time, which today allow us to be a leader in the production of quality furniture.

A natural way that has led us to the fusion of our traditions and craftsmanship skills with innovation in an entrepreneurial 4.0 perspective. Certification that we were awarded in 2022 with the introduction of new production lines, automated with innovative technological solutions that allow us to achieve global production and energy efficiency, together with high aesthetic results even on the most delicate materials.

We seek stability in relations with employees, collaborators, customers and suppliers, because we believe that only together can we achieve the expected results, also guaranteeing quality products expressed by Italian taste in a constant effort to improve production performance, minimising waste and using recycled materials in a circular and environmentally friendly way of thinking.



## RICERCA E SVILUPPO RESEARCH AND DEVELOPMENT

Da sessant'anni la spinta all'innovazione non si è mai fermata. La continua ricerca di nuovi materiali sono alla base per garantire elevati standard qualitativi.

Nuovi sistemi di produzione che ampliano le performance funzionali con l'ausilio di nuove tecniche ci consentono di produrre dei mobili sicuri, innovativi e con l'utilizzo di ferramenta di elevata qualità, si possono con facilità smontare e rimontare sempre con la massima stabilità, così che ci possano accompagnare per molti anni e, quando lo vorremo, potranno essere reimmessi nel ciclo naturale di recupero.

Tutti i componenti dei programmi d'arredo vengono testati internamente prima di essere inseriti nel sistema distributivo, spigoli e bordi laddove sia necessario vengono raggiati, creando funzionalità e armonia con il design lineare, affinché la camera dei ragazzi diventi un luogo sicuro in cui crescere.

For sixty years, the push for innovation has never stopped. The continuous search for new materials are the basis for guaranteeing high quality standards.

New production systems that expand functional performance with the aid of new techniques allow us to produce safe, innovative furniture and with the use of high quality hardware, it can be easily disassembled and reassembled always with maximum stability, thus that can accompany us for many years and, when we wish, can be reintroduced into the natural cycle of recovery.

All the components of the furnishing programs are tested internally before being inserted into the distribution system, corners and edges where necessary are rounded, creating functionality and harmony with the linear design, so that the children's bedroom becomes a safe place to grow up.



## MATERIALI MATERIALS

Utilizziamo da molti **anni materiali riciclati** come impegno contro la deforestazione e privi di vernice **per annullare le emissioni di solventi in atmosfera**. Per questo motivo abbiamo definito i nostri materiali: **ecolegni** ossia pannelli con la tatticità e la texture naturale del legno, **ecolac** che sono dei pannelli con una cellulosa in massa naturale per un effetto visivo e tattile omogeneo, **ecocalci** che ripropongono l'effetto calce delle pareti e **texture** che richiamano le fibre tessili naturali.

I materiali descritti appena li si sfiorano con le dita hanno una sensazione materica piacevolissima e nel contempo la durata e l'affidabilità dei nostri materiali sono il risultato di continue analisi qualitative e di prove tecniche per assicurare i più alti standard di resistenza alla luce, ai graffi e alle macchie.

Realizziamo i nostri mobili con l'intento di offrire ai nostri ragazzi non solo arredi di valore, ma anche l'impegno di lasciare a loro un mondo più sano in cui vivere.

We have been using recycled materials for many years as a commitment against deforestation and paint-free to eliminate solvent emissions into the atmosphere.

This is why we have defined our materials: Ecolegno, which are panels with the tactility and natural texture of wood; Ecolac, which are panels with a natural cellulose mass for a homogeneous visual and tactile effect; and Ecocalce, which reproduce the lime effect of walls.

The materials described above have a very pleasant material feel as soon as you touch them with your fingers. At the same time, the durability and reliability of our materials are the result of continuous quality analyses and technical tests to ensure the highest standards of resistance to light, scratches and stains.


It follows that we make our furniture with the intention of offering our children not only valuable furniture, but also the commitment to leave them with a healthier world to live in.

ECOLAC

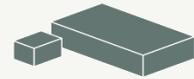
LEGNI

CALCI

TEXTURE



**composizioni a terra**  
floor-standing compositions



NEXT-01	14
NEXT-02	30
NEXT-03	40
NEXT-04	50
NEXT-05	66
NEXT-06	78
NEXT-07	88

**composizioni a ponte**  
overbed compositions



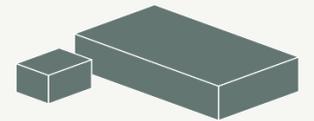
NEXT-08	102
NEXT-09	112
NEXT-10	120
NEXT-11	130
NEXT-12	140
NEXT-13	152
NEXT-14	160

**composizioni salvaspazio**  
space-saving compositions



NEXT-15	170
NEXT-16	180
NEXT-17	192
NEXT-18	200
NEXT-19	208
NEXT-20	216
NEXT-21	226

**composizioni a terra**  
floor-standing compositions



NEXT-01 14



NEXT-02 30



NEXT-03 40



NEXT-04 50



NEXT-05 66



NEXT-06 78



NEXT-07 88

**composizioni a ponte**  
overbed compositions



**composizioni salvaspazio**  
space-saving compositions



NEXT-08 102



NEXT-09 112



NEXT-10 120



NEXT-15 170



NEXT-16 180



NEXT-17 192



NEXT-11 130



NEXT-12 140



NEXT-13 152



NEXT-18 200



NEXT-19 208



NEXT-20 216



NEXT-14 160



NEXT-21 226





# NEXT-01

**composizioni a terra**  
floor-standing compositions



Gruppo mod. Consolle sospesa con attaccaglia regolabile e anti sganciamento. Completa di scrittoio a giorno art. CL5G1 e pannello con mensola e specchio art. CL5G3. Dim. L. 90 H. 86,3 P. 44.

Suspended lockers mod. Consolle with adjustable and anti-release hanger. Complete with open desk art. CL5G1 and panel with shelf and mirror art. CL5G3. Size W. 90 H. 86.3 D. 44.





Composizione composta da: mensole art. CM003 con supporti mod. Job art. CM0A2 letto mod. Canova con testiera Sagoma art. CI2J7 comodino mod. Step art. MJ2D4.

Composition made up of: shelves art. CM003 with supports mod. Job art. CM0A2 bed mod. Canova with headboard Sagoma art. CI2J7 bedside table mod. Step art. MJ2D4.





Armadio mod. Prime componibile a spalla con il fianco portante Sp. 25 mm. Maniglia incassata art. Z60 e Z61. Finiture scocca: Darkwood, frontali: Denim Ecolac e Ambra Ecolac.

Modular wardrobe mod. Prime with division side with supporting end side 25 mm thick. Recessed handle art. Z60 and Z61. Body finishes: Darkwood, fronts: Denim Ecolac and Ambra Ecolac.



Proposta armadio mod. Prime con colonna porta tv con pannello girevole art. MC035 L. 120 cm accostata alla Parete di Collegamento. Dim. L. 412,5 H. 257,5 P. 60.

Wardrobe mod. Prime with TV column with swivel panel art. MC035 W. 120 cm juxtaposed to the Connecting side unit. Size W. 412.5 H. 257.5 D. 60.



Parete di Collegamento L. 155 P. 32,1/60 H. 226 composta da due fianchi parete, cinque ripiani e una base di collegamento, cinque fianchi di inserimento e 1 piano scrittoio. Finitura: Titanio Cotton e Ambra Ecolac.

Connecting side unit W. 155 D. 32,1/60 H. 226 composed of two wall sides, six connecting shelves, five insertion sides and 1 desk top. Finishing: Titanio Cotton and Ambra Ecolac.



Colonna armadio art. MC035 con pannello porta tv girevole art. CC097, pratici cassetti e cassettoni nella parte inferiore. Finitura: ante e cassetti Texture Lino, pannello tv Texture Juta.

Wardrobe column art. MC035 with swivel TV panel art. CC097 and practical drawers and big drawers in the lower part. Finishing: Texture Lino for doors and drawers, Texture Juta for TV panel.



Testata mod. Doppio Rialzo  
Componibile composta da 4 pannelli  
da sx L. 70/20/70/55. Finitura: Texture  
Lino, Juta e Corallo Ecolac.  
Turca mod. Canova art. CI45L.

Modular headboard mod. Doppio  
Rialzo composed of 4 panels from left  
W. 70/20/70/55. Finishing: Texture  
Lino, Juta and Corallo Ecolac.  
Divan bed mod. Canova art. CI45L.



**TESTIERA SAGOMA**  
SAGOMA HEADBOARD



**CANOVA**

Con giroletto lingotto L. 8  
With bed frame "lingotto" W. 8

pedini disponibili  
feet available



dimensioni / dimensions

<b>SINGOLO</b> per rete L. 80 / <b>SINGLE</b> for base W. 80	<b>L. 96,4</b>	<b>P. / D. 203/213</b>
<b>1 PIAZZA</b> ½ per rete L. 120 / <b>1 PLACE AND HALF</b> for base W. 120	<b>L. 136,4</b>	<b>P. / D. 203/213</b>
<b>MATRIMONIALE</b> per rete L. 160 / <b>DOUBLE</b> for base W. 160	<b>L. 176,4</b>	<b>P. / D. 203/213</b>

**NEXT-01**



**1** Mensole "Job" L. 1700 - H. 505 - P. 271  
Finiture: Ambra Ecolac, reggimensola bruniti  
Shelves "Job" W. 1700 - H. 505 - D. 271  
Finishes: Ambra Ecolac, shelf brackets Brunito

**2** Consolle sospesa L. 900 - H. 863 - P. 417  
con pannello completo di mensola e specchio  
Finiture: Denim Ecolac  
Suspended console W. 900 - H. 863 - D. 417  
with panel complete with shelf and mirror  
Finishes: Denim Ecolac

**3** Armadio "Prime" a spalla da 25 mm L. 3025 - H. 2580 - P. 600  
Frontali "Elegant", maniglie Z60/Z61 brunito  
Finiture: Titanio Cotton, Denim Ecolac, Ambra Ecolac  
Wardrobe "Prime w/side panel 25 mm W. 3025 - H. 2580 - D. 600  
Front panels "Elegant", handles Z60/Z61 Brunito  
Finishes: Titanio Cotton, Denim Ecolac, Ambra Ecolac



Imbottita  
Padded

**TESTIERA IMBOTTITA H. 87**  
UNPHOLSTERED HEADBOARD H. 87



**TESTIERA CURVA E CONICA SP. 2,5 - H. 91**  
CURVED AND CONICAL HEADBOARD TH. 2.5 - H. 91

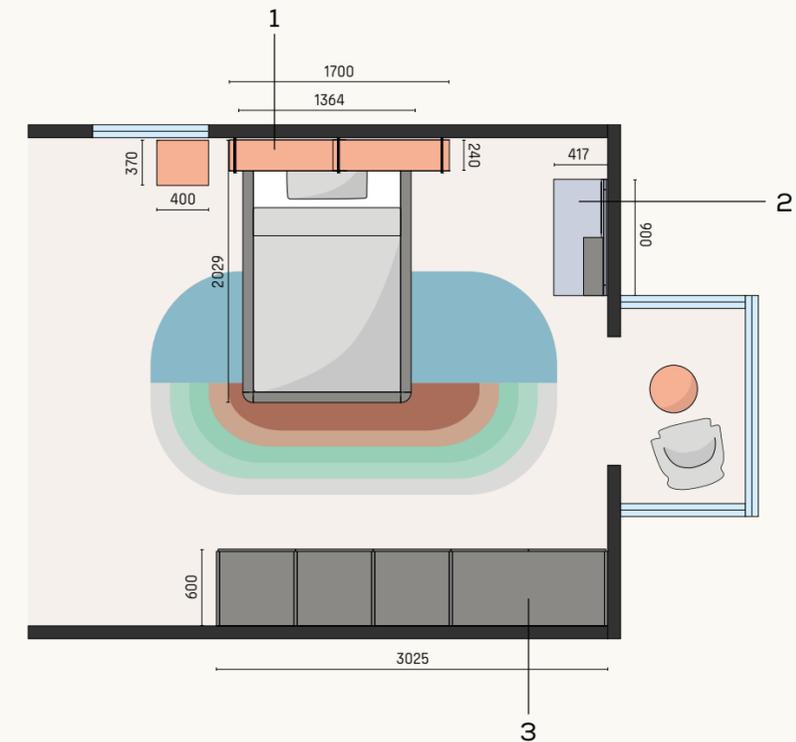


**TESTIERA LEGNO CON CORNICE H. 102,2**  
WOODEN HEADBOARD WITH FRAME H. 102.2



Pannello imbottito  
Padded panel

**TESTIERA IMBOTTITA CON CORNICE H. 102,2**  
UNPHOLSTERED HEADBOARD WITH FRAME SP. 2.5 - H. 102.2



# NEXT-02

**composizioni a terra**  
floor-standing compositions



Il programma mod. Diagramma è ideale per progettare una libreria sospesa. È formato da fianchi autoportanti, completi di dispositivo di antisganciamento e regolabili in altezza e larghezza. Il programma è componibile e adatto a soddisfare qualsiasi esigenza e forma. È disponibile in tutte le finiture, in quattro larghezze e cinque altezze con la possibilità di inserire nei vani creati ante e cassetti. Dimensioni L. 242,5 H. 162,6 P. 31,6/44.

The Diagramma model program is ideal for designing a suspended bookcase. It is made up of self-supporting sides, complete with an anti-release device and adjustable in height and width. The program is modular and suitable to satisfy any need and shape. It is available in all finishes, in four widths and five heights with the possibility of inserting doors and drawers into the compartments created. Dimensions W. 242.5 H. 162.6 D. 31.6/44.






Settimino art. MJN41 mod. SLIDE con gola  
dim. L. 60 H. 100,3 P. 52.

Tallboy art. MJN41 mod. SLIDE with Gola  
dim. W. 60 H. 100,3 D. 52.



Letto art. CI247 mod. Matisse con testata imbottita  
e giroletto H. 16 cm mod. GEO  
dim. L. 130 P. 217 H. 88. Proposto con rete da  
120x200 è disponibile anche per rete da 120x190.  
Comodino art. MJN11 mod. SLIDE con gola  
dim. L. 60 P. 41,7 H. 36,1.

Bed art. CI247 mod. Matisse with padded  
headboard and bed frame H. 16 cm mod. GEO  
dim. W. 130 D. 217 H. 88. Proposed with 120x200  
bed base, it is also available for 120x190 bed base.  
Bedside table art. MJN11 mod. SLIDE with Gola  
dim. W. 60 D. 41,7 H. 36,1.



Armadio con anta battente e maniglia mod. Kubo avvolta in colore canapa, inserita sull'anta dx e sui cassettoni. La colonna centrale è composta dal vano a giorno con tubo appendiabiti e luce a led incassata. Le due ante superiori mod. ELEGANT sono provviste di apertura push-pull.

Wardrobe with hinged door and handle mod. Kubo wrapped in Canapa colour, inserted on the right door and on the drawers. The central column is made up of an open compartment with clothes hanger rod and built-in LED light. The two upper doors mod. ELEGANT are equipped with push-pull opening.

**TESTIERA CON GIROLETTO H. 16**  
HEADBOARD WITH BED FRAME H. 16



**MATISSE H. / H. 88**

disponibile con rete da 190 e 200  
available with 190 and 200 bed base

**Testata imbottita sfoderabile.**  
Padded headboard with removable cover.

pedini disponibili  
feet available



dimensioni / dimensions

<b>SINGOLO</b> per rete L. 80 / SINGLE for base W. 80	<b>L. 90</b>	<b>P. / D. 207/217</b>
<b>1 PIAZZA</b> ½ per rete L. 120 / 1 PLACE AND HALF for base W. 120	<b>L. 130</b>	<b>P. / D. 207/217</b>
<b>MATRIMONIALE</b> per rete L. 160 / DOUBLE for base W. 160	<b>L. 170</b>	<b>P. / D. 207/217</b>



**TESTIERA CON PEDIERA REMIX SP. 2,5**  
HEADBOARD WITH REMIX TH. 2.5 FOOTBOARD



**Imbottita**  
Padded

**NEXT-02**



- 1 Armadio battente L. 2700 - H. 2580 - P. 600  
con ante e cassetti "Kubo"  
Finiture: Canapa Ecolac, Senape Ecolac

Hinged doors wardrobe W. 2700 - H. 2580 - D. 600  
with "Kubo" doors and drawers  
Finishes: Canapa Ecolac, Senape Ecolac

- 2 Libreria sospesa "Diagramma" L. 2425 - H. 1626 - P. 316  
Frontali "Elegant"  
Finiture: Canapa Ecolac, Senape Ecolac

Suspended bookcase "Diagramma" W. 2425 - H. 1626 - D. 316  
Front panels "Elegant"  
Finishes: Canapa Ecolac, Senape Ecolac



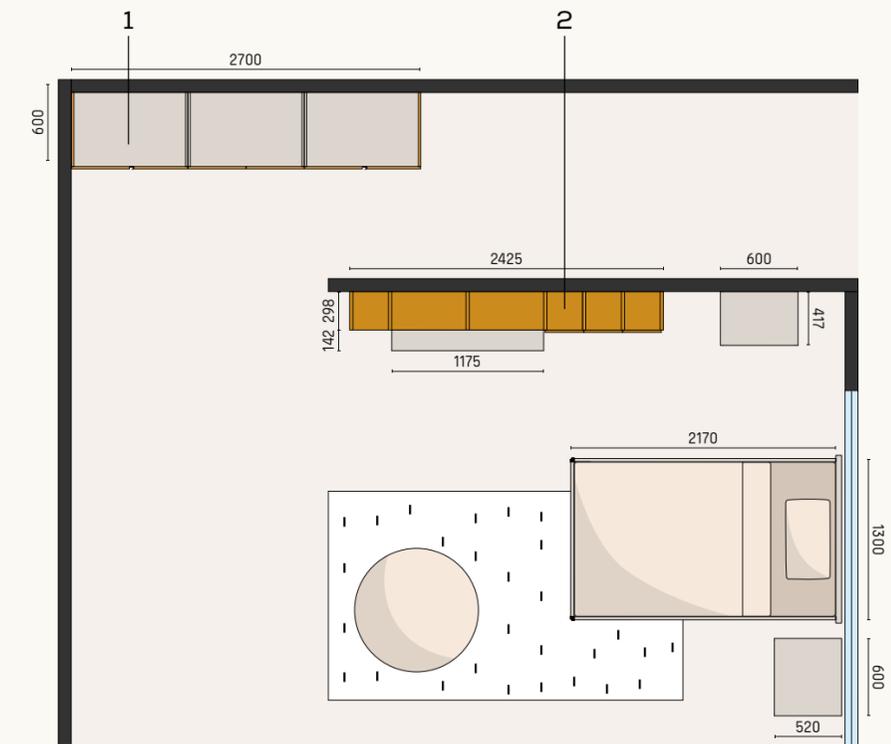
Senape Ecolac



Pesca\_557



Canapa Ecolac



# NEXT-03

**composizioni a terra**  
floor-standing compositions



Composizione mensole mod. Diagramma L. 167,5  
H. 987 P. 31,6 anta compresa. Scrivania art. CL5B5  
mod. Consolle Class con cassetto L. 120 H. 75,5 P. 57,5.

Shelves composition mod. Diagramma W. 167.5  
H. 987 D. 31.6 including door. Desk art. CL5B5 mod.  
Class console with drawer W. 120 H. 75.5 D. 57.5.









Testata mod. Doppio Rialzo Componibile composta da pannelli uniti tra loro con un retro pannello sp. 35 mm che funge da telaio, vuoto sanitario e utile passa cavi. Codici pannelli utilizzati da sx art. CZ3GE/CZ3GC/CZ3GF/CZ3GE/CZ3GD. Dim. L. 235 H. 113,2 P. 5,3 cm. Comodino art. MJ0A1 mod. Class dim. L. 51,2 H. 47,5 P. 44.

Modular headboard Doppio Rialzo composed of panels joined together with a rear panel th. 35 mm which acts as a frame, sanitary void and useful cable guide. Panel codes used by left art. CZ3GE/CZ3GC/CZ3GF/CZ3GE/CZ3GD. Size W. 235 H. 113,2 D. 5,3 cm. Bed side table art. MJ0A1 mod. Class size W. 51,2 H. 47,5 D. 44.



Armadio scorrevole art. CD822 con ante in legno, maniglioni in alluminio rivestito e tendi ante, complete di slow-motion sia in apertura che chiusura. Dim. L. 240,3 H. 258 P. 65,5.

Sliding wardrobe art. CD822 with wooden doors with handles coated aluminum and doors stretch, complete of slow-motion in both opening and closing. Dim. W. 240,3 H. 258 D. 65,5.



Particolare armadio con anta parzialmente aperta con luce a led ad incasso inserita sul coperchio. Colore scocca Titanio Cotton, ante Texture Juta.

Detail of wardrobe with door partially open with recessed LED light inserted on the lid. Body colour Titanio Cotton, doors Texture Juta.

**LONGONI H. 12 - PEDIERA BASSA**  
 LATERAL SIDE PANELS H. 12 - LOW FOOTBOARD  
 Predisposto per inserire cassetti o rete estraibile.  
 Ready to place drawers or pullout bed base.



**ARMONIA H. / H. 85**  
 disponibile con rete da 190 e 200  
 available with 190 and 200 bed base

Con cornice in legno massello  
 With solid wood frame

pedini disponibili  
 feet available



dimensioni / dimensions

<b>SINGOLO</b> per rete L. 80 / SINGLE for base W. 80	<b>L. 88</b>	<b>P. / D. 198/208</b>
<b>1 PIAZZA</b> ½ per rete L. 120 / 1 PLACE AND HALF for base W. 120	<b>L. 128</b>	<b>P. / D. 198/208</b>
<b>MATRIMONIALE</b> per rete L. 160 / DOUBLE for base W. 160	<b>L. 168</b>	<b>P. / D. 198/208</b>



**CON GIROLETTO H. 16**  
 WITH BED FRAME H. 16



**CON PEDIERA ALTA H. 51**  
 WITH HIGH FOOTBOARD H. 51

Predisposto per inserire cassetti o rete estraibile.  
 Ready to place drawers or pullout bed base.

## NEXT-03



1 Libreria sospesa "Diagramma" L. 1675 - H. 987 - P. 316  
 Frontali "Elegant"  
 Finiture: Titanio Cotton, Denim Ecolac

Suspended bookcase "Diagramma" W. 1675 - H. 987 - D. 316  
 Front panels "Elegant"  
 Finishes: Titanio Cotton, Denim Ecolac

2 Testata doppio rialzo componibile L. 2350 - H. 1132 - SP. 53  
 Finiture: Texture Juta, Denim Ecolac

Doppio Rialzo Componibile headboard W. 2350 - H. 1132 - TH. 53  
 Finishes: Texture Juta, Denim Ecolac

3 Armadio scorrevole ante legno L. 2403 - H. 2580 - P. 655  
 Finiture: Titanio Cotton, Texture Juta

Sliding wooden doors wardrobe W. 2403 - H. 2580 - D. 655  
 Finishes: Titanio Cotton, Texture Juta



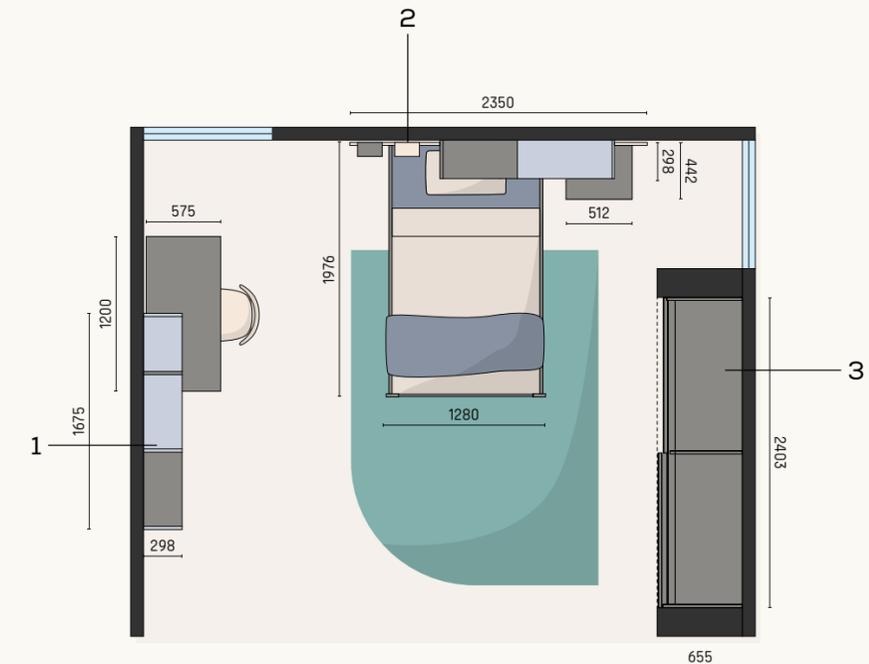
Titanio Cotton



Denim Ecolac



Texture Juta



# NEXT-04

**composizioni a terra**  
floor-standing compositions



Composizione mod. Parete P. 34 con scrittoio incorporato mod. Ribalta art. MQ4A2, provvisto di meccanismo a pistone a gas per una chiusura e apertura facilitata, L. 90 H. 48 Sp. 1,8.

Composition mod. Parete D. 34 with built-in desk mod. Ribalta art. MQ4A2, equipped with a gas piston mechanism for easy closing and opening, W. 90 H. 48 Th. 1,8.





Composizione mensole composte dagli art. CM254 contenitore a giorno, art. MM255 contenitore con anta vasistas e due art. CM351 mensola mod. Cubic.

Shelves composition made up of art. CM254 open container, art. MM255 container with vasistas flap door and two shelf mod. Cubic. art. CM351.





Dettaglio del comodino con angolo in Folding, mod. Slide art. MJL11 dim. L. 60 H. 36.1 P. 44.

Detail of the bedside table with corner with Folding workmanship, mod. Slide art. MJL11 dim. W. 60 H. 36.1 D. 44.

Maniglia incassata metallica bianca art. Z60  
Dettaglio del massello di raccordo del giroletto  
mod. Contenitore art. C12D4.

Metal recessed handle art. Z60 Bianco colour.  
Detail of the connecting block of the bed frame  
mod. Contenitore art. C12D4.









Cabina mod. Evolution in colore Brunito e pannelli in finitura Texture Lino. Nel dettaglio i porta scarpe art. CFBSU.

Walk-in closet mod. Evolution in Brunito colour and panels in Texture Lino finish. In detail the shoe racks art. CFBSU.





Cabina mod. Seven ad angolo con pannelli e frontali in finitura Texture Lino e scocca Style Wood.

Corner walk-in closet mod. Seven with panels and fronts in Texture Lino finish and Style Wood body.

**MODELLO CEZANNE**  
**MODEL CEZANNE**  
 Con cuffia modello rombo.  
 With cap model rombo.



**LETTO CONTENITORE H. / H. 94**

Disponibile in 12 varianti di testata  
 Available in 12 headboard variants

Testiera sp. 2,5 - Giroletto sp. 2,5  
 Headboard th. 2.5 - Bed frame th. 2.5

dimensioni / dimensions

<b>SINGOLO</b> per rete L. 80 / <b>SINGLE</b> for base W. 80	<b>L. 88</b>	<b>P. / D. 199/209</b>
<b>MAXI</b> per rete L. 90 / <b>MAXI 1</b> for base W. 90	<b>L. 98</b>	<b>P. / D. 199/209</b>
<b>1 PIAZZA ½</b> per rete L. 120 / <b>1 PLACE AND HALF</b> for base W. 120	<b>L. 128</b>	<b>P. / D. 199/209</b>
<b>MATRIMONIALE</b> per rete L. 160 / <b>DOUBLE</b> for base W. 160	<b>L. 168</b>	<b>P. / D. 199/209</b>



**MODELLO CEZANNE**  
**MODEL CEZANNE**



**MODELLO OASI**  
**MODEL OASI**



Con contenitore rete rialzabile da pediera o letarele.  
 With container, liftable slat net from footboard or side.



Con contenitore rete rialzabile e traslabile.  
 With container, liftable and movable slat net.

**NEXT-04**




**1** Libreria "Parete" L. 3625 - H. 2580 - P. 340  
 Frontali "Elegant", maniglia Z60 bianca  
 Finiture: Style Wood, Bianco Ecolac, Seta Ecolac

Bookcase "Parete" W. 3625 - H. 2580 - D. 340  
 Front panels "Elegant", Z60 Bianco handle  
 Finishes: Style Wood, Bianco Ecolac, Seta Ecolac

**2** Cabina "Evolution" L. 1548 - H. 2580 - P. 442  
 Finiture: Style Wood, montanti e supporti bruniti

Walk-in closet "Evolution" W. 1548 - H. 2580 - D. 442  
 Finishes: Style Wood, prights and supports Brunito



Bianco Ecolac



Style Wood

**3** Cabina "Seven" L. 940x3653x3640 - H. 258 - P. 442  
 Frontali "Elegant", maniglia push pull  
 Finiture: Style Wood, Texture Lino

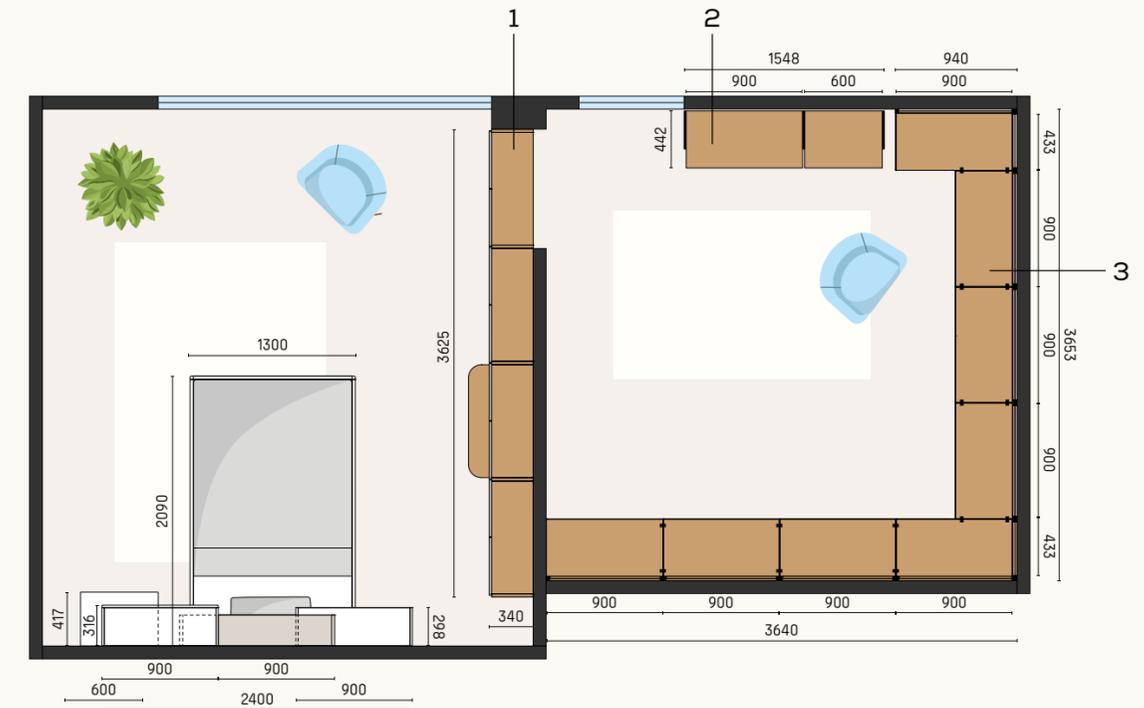
Walk-in closet "Seven" W. 940x3653x3640 - H. 258 - D. 442  
 Front panels "Elegant", push pull handle  
 Finishes: Style Wood, Texture Lino



Seta Ecolac



Texture Lino



# NEXT-05

**composizioni a terra**  
floor-standing compositions



Letto art. CI2C3 mod. Degas da 1 piazza e mezza con cuffia art. CI82G mod. Capitonè, tessuto Cocco\_170. Comodino sospeso art. MJOG3 e mensole mod. Blog art. CM6J3.

Bed art. CI2C3 mod. Degas 1 place and a half with cover art. CI82G mod. Capitonè, Cocco\_170 fabric. Suspended bedside table art. MJOG3 and shelves mod. Blog art. CM6J3.







Parete Libreria composta da quattro colonne L. 60 H. 226 P. 34 cm con inserito l'art. CQ1B3 mod. Puzzle, proposto nella finitura Menta Ecolac.

Wall Bookcase made up of four columns W. 60 H. 226 D. 34 cm with inserted art. CQ1B3 mod. Puzzle, proposed in the Menta Ecolac finish.





Due colonne armadio art. MA183 sono divise dallo scrittoio art. ML54Q L. 120 H. 16,3 P. 60 e da due mensole art. CM6N2 mod. Forma. Sedia art. CM51A colore Bianco.

Two wardrobe columns art. MA183 are divided by the writing desk art. ML54Q W. 120 H. 16.3 D. 60 and two shelves art. CM6N2 mod. Forma. Chair art. CM51A Bianco colour.





**TESTIERA DRITTA SP. 3,5**  
 STRAIGHT HEADBOARD TH. 3.5  
 Predisposto per cuffia. / Predisposition for cap.



**DEGAS H. / H. 90**

dimensioni / dimensions

<b>SINGOLO</b> per rete L. 80 / SINGLE for base W. 80	<b>L. 88</b>	<b>P. / D. 199,5/209,5</b>
<b>MAXI</b> per rete L. 90 / MAXI 1 for base W. 90	<b>L. 98</b>	<b>P. / D. 199,5/209,5</b>
<b>1 PIAZZA ½</b> per rete L. 120 / 1 PLACE AND HALF for base W. 120	<b>L. 128</b>	<b>P. / D. 199,5/209,5</b>
<b>MATRIMONIALE</b> per rete L. 160 / DOUBLE for base W. 160	<b>L. 168</b>	<b>P. / D. 199,5/209,5</b>



**TESTIERA DRITTA SP. 3,5**  
 STRAIGHT HEADBOARD TH. 3.5  
 Predisposto per cuffia. / Predisposition for cap.



**TESTIERA SAGOMATA SP. 3,5**  
 SHAPED HEADBOARD TH. 3.5  
 Predisposto per cuffia. / Predisposition for cap.



**TESTIERA CON CORNICE**  
 HEADBOARD WITH FRAME

**NEXT-05**



**1** Libreria "Parete" L. 2425 - H. 226 - P. 340  
 con inserti "Puzzle"  
 Frontali "Elegant", maniglia Z51 brunita  
 Finiture: Light Wood, Visone Ecolac, Menta Ecolac

Bookcase "Parete" W. 2425 - H. 226 - D. 340  
 with "Puzzle" inserts  
 Front panels "Elegant", Z51 Brunito handle  
 Finishes: Light Wood, Visone Ecolac, Menta Ecolac

**2** Armadi battenti L. 3000 - H. 2580 - P. 600  
 con scrittoio sospeso  
 Frontali "Elegant", maniglia Z50 brunita  
 Finiture: Light Wood, Menta Ecolac, Visone Ecolac

Hinged doors wardrobes W. 3000 - H. 2580 - D. 600  
 with suspended writing desk  
 Front panels "Elegant", Z50 Brunito handle  
 Finishes: Light Wood, Menta Ecolac, Visone Ecolac



Menta Ecolac



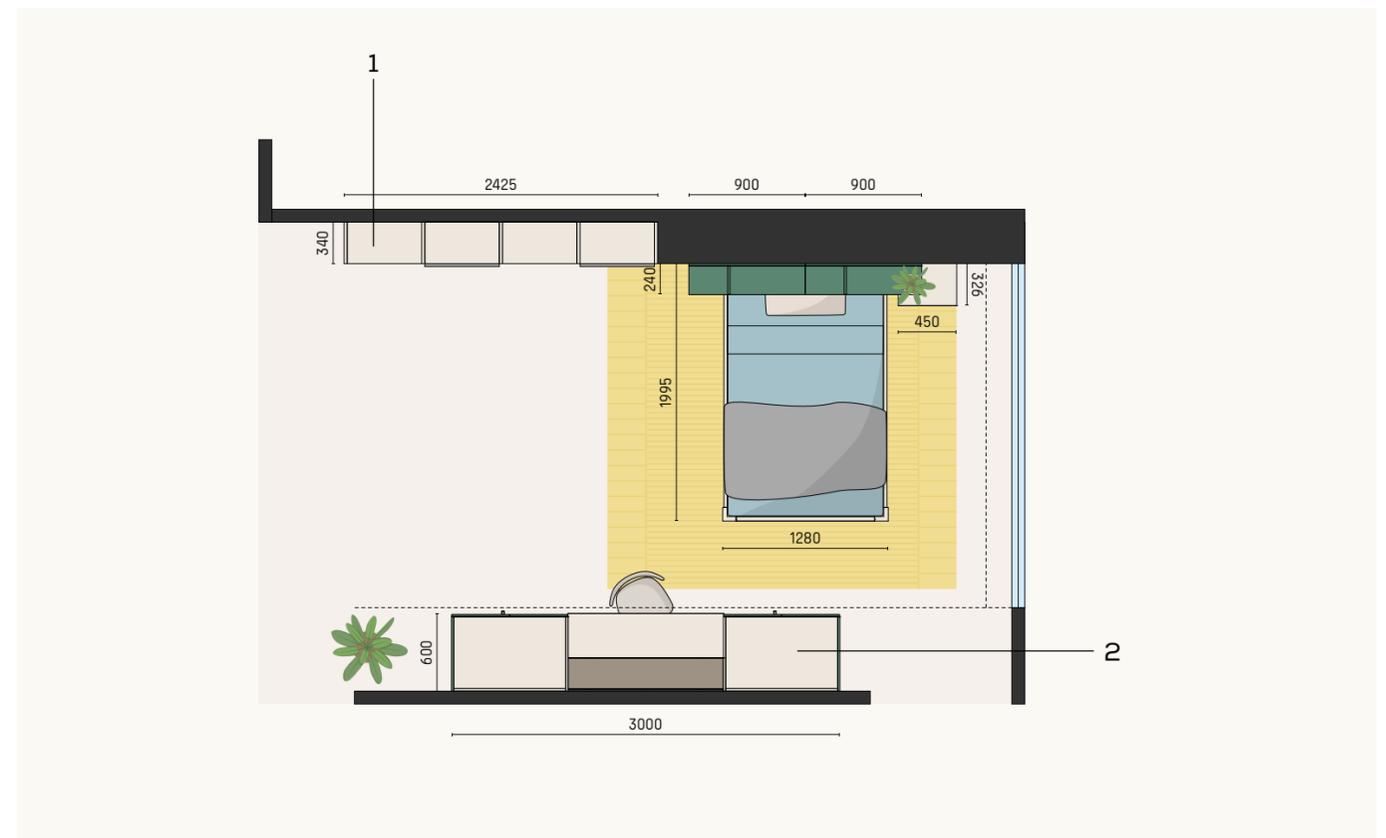
Light Wood



Visone Ecolac



Cocco\_170



# NEXT-06

**composizioni a terra**  
floor-standing compositions



Composizione con letto rialzato art. CIL01 mod. Vog, composto da un armadio con ante scorrevoli profondità cm 88, completo di un ripiano interno per ogni vano. Dim. L. 200 P. 88 H. 103. In appoggio la turca mod. Oasi art. CI407.

Composition with raised bed art. CIL01 model Vog, consisting of a wardrobe with sliding doors 88 cm deep, complete with an internal shelf for each compartment. Dim. W. 200 D. 88 H. 103. In support the divan-bed mod. Oasi art. CI407.







Composizione con mensole in colore Corallo Ecolac e supporti Job in metallo colore brunito art. CM0A3 e CM0A2. A sinistra scrivania con piano tipo B sp. 35 mm, sorretto da due cassettiere art. ML645 e due gamboni art. CL607 mod. Job.

Composition with shelves in Corallo Ecolac colour and Job supports in metal Brunito colour art. CM0A3 and CM0A2. On the left, desk with type B top th. 35 mm, supported by two drawer units art. ML645 and two legs art. CL607 mod. Job.



Proposta con armadio a tre ante art. MB17C, dim. H. 258 L. 180 P. 60, due sopralzi autoportanti art. MG82A/MG80A L. 90 e 45 H. 96 P. 60, delimitati dalle mensole mod. Contenitore P. 32.

Proposal with three-door wardrobe art. MB17C, dim. H. 258 W. 180 D. 60 two self-supporting upper sections art. MG82A/MG80A W. 90 and 45 H. 96 P. 60, delimited by shelves mod. Contenitore D. 32.



## NEXT-06



- 1 Mensole "Job" L. 2700 - H. 850 - P. 271  
 Finiture: Corallo Ecolac, reggimensola bruniti

Shelves "Job" W. 2700 - H. 850 - D. 271  
 Finishes: Corallo Ecolac, shelf bracket Brunito

- 2 Armadio battente L. 3750 - H. 2580 - P. 600  
 sopralzi autoportanti e contenitori a muro  
 Frontali "Elegant", maniglia Z30 Corallo  
 Finiture: Visone Ecolac, Corallo Ecolac

Hinged doors wardrobe W. 3750 - H. 2580 - D. 600  
 self-supporting upper units and wall-mounted containers  
 Front panels "Elegant", Z30 Corallo handle  
 Finishes: Visone Ecolac, Corallo Ecolac



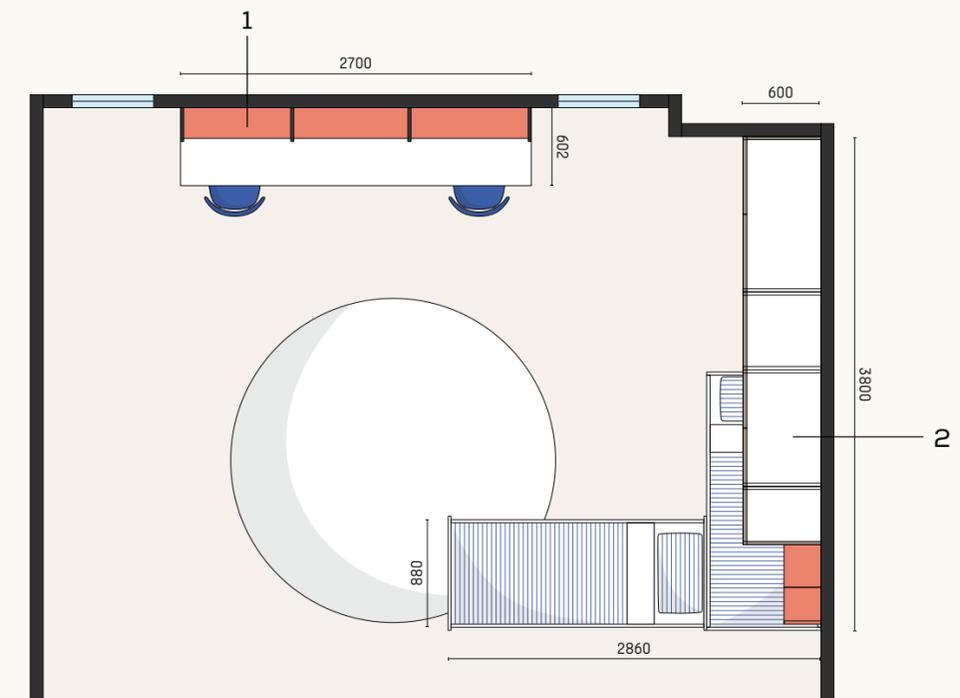
Corallo Ecolac



Ontano



Visone Ecolac



# NEXT-07

**composizioni a terra**  
floor-standing compositions



La parete modello Mosaico è anche bifacciale per cui è ideale per dividere la stanza. Nel top della parete si innesta un piano scrittoio circolare art. CL4H2 mod. Moneta per una comoda postazione lavoro.

Bookshelf wall mod. Mosaico is also double-sided so it can be ideal for dividing the room. In the top of the wall it is inserted a circular desk art. CL4H2 mod. Moneta for a comfortable workstation.











Particolare del comodino art. CJ2B1 mod.  
Servetto con piano in legno disponibile in tutti  
i colori. Il basamento è in metallo in finitura  
Alluminio o Brunito.

Detail of the bedside table art. CJ2B1 mod.  
Servetto with wooden top available in all colours.  
The base is in metal with an Alluminio or  
Brunito finish.

Nel dettaglio la panchetta art. MZ271 con  
fianchi e schienali rialzati. Il gruppo mensole è  
caratterizzato dai supporti mod. Job.

In detail, the bench art. MZ271 with raised sides  
and backs. The group of shelves is characterized  
by supports mod. Job.





La vista dall'alto permette di percepire l'ideale soluzione di camera doppia con letti a terra, divisi dalla libreria mod. Mosaico che consente la privacy ad entrambi.

The view from above allows you to perceive the ideal solution of a double room with beds on the ground, divided by the Mosaico model bookcase which allows privacy for both.

**MODELLO CEZANNE**  
MODEL CEZANNE

Predisposto per inserire cassetti o rete estraibile.  
Ready to place drawers or pullout bed base.



**BOX H. / H. 94**

Testiera e pediera sp. 2,5  
Headboard and footboard sp. 2.5

dimensioni / dimensions

<b>SINGOLO</b> per rete L. 80 / <b>SINGLE</b> for base W. 80	<b>L. 86,5</b>	<b>P. / D. 198/208</b>
<b>MAXI</b> per rete L. 90 / <b>MAXI 1</b> for base W. 90	<b>L. 96,5</b>	<b>P. / D. 198/208</b>
<b>1 PIAZZA ½</b> per rete L. 120 / <b>1 PLACE AND HALF</b> for base W. 120	<b>L. 126,5</b>	<b>P. / D. 198/208</b>
<b>MATRIMONIALE</b> per rete L. 160 / <b>DOUBLE</b> for base W. 160	<b>L. 166,5</b>	<b>P. / D. 198/208</b>



**MODELLO OASI**  
MODEL OASI

Predisposto per inserire cassetti o rete estraibile.  
Ready to place drawers or pullout bed base.



**TURCA H. 38,2**  
DIVAN BED H. 38.2

Predisposto per inserire cassetti o rete estraibile.  
Ready to place drawers or pullout bed base.



**MODELLO SAGOMA**  
MODEL SAGOMA

Predisposto per inserire cassetti o rete estraibile.  
Ready to place drawers or pullout bed base.

**NEXT-07**



1 Libreria "Mosaico" a giorno L. 2250 - H. 1435 - P. 321  
Finiture: Canapa Ecolac, Senape Ecolac, Prugna Ecolac

"Mosaico" open bookcasse W. 2250 - H. 1435 - D. 321  
Finishes: Canapa Ecolac, Senape Ecolac, Prugna Ecolac

2 Armadio "Prime" a spalla da 25 mm L. 2275 - H. 2580 - P. 600  
Frontali "Elegant", maniglia Z58 Prugna e Canapa  
Finiture: Prugna Ecolac, Canapa Ecolac

Wardrobe "Prime w/side panel 25 mm W. 2275 - H. 2580 - D. 600  
Front panels "Elegant", Z58 Prugna and Canapa handle  
Finishes: Prugna Ecolac, Canapa Ecolac



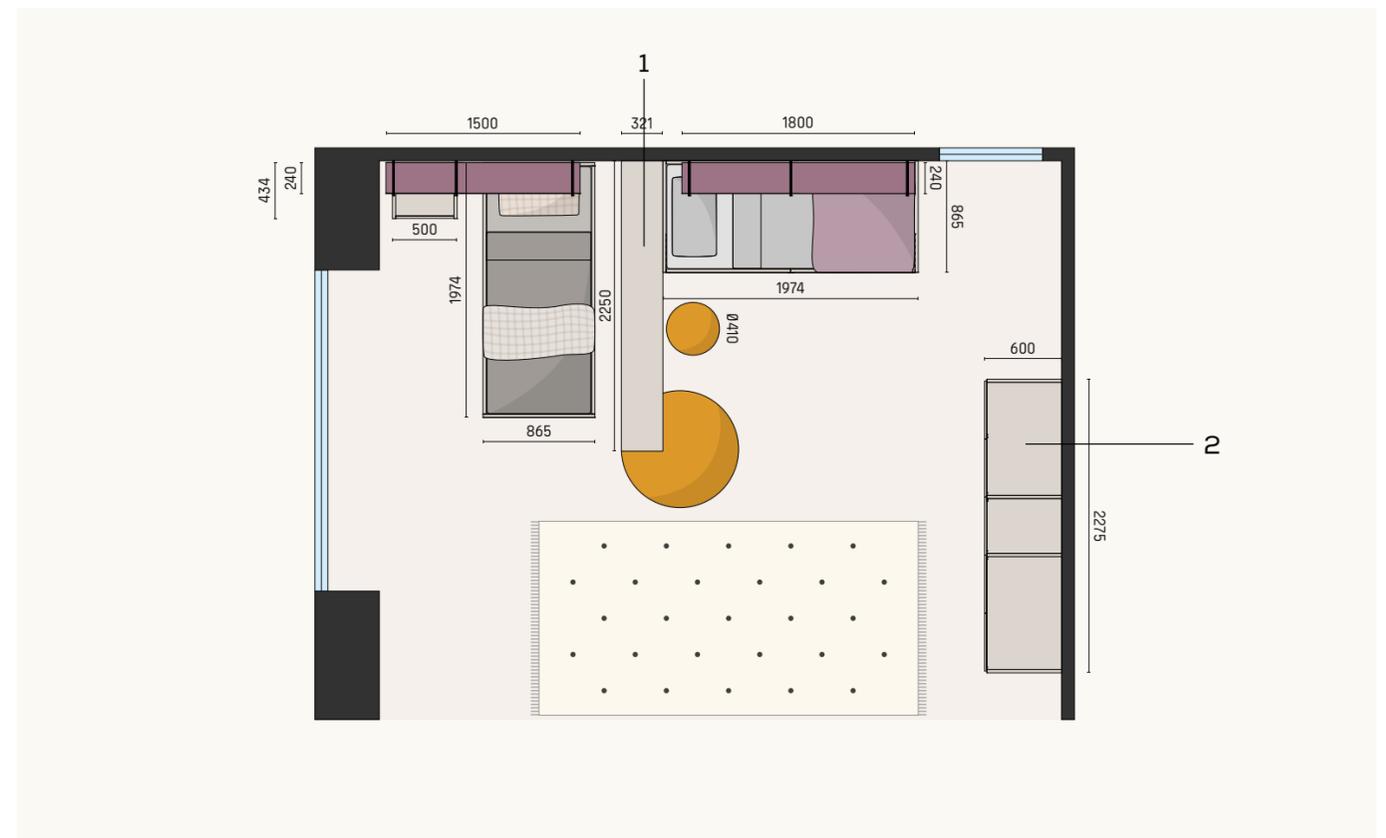
Prugna Ecolac



Canapa Ecolac



Senape Ecolac





# NEXT-08

**composizioni a ponte**  
overbed compositions



Programma mod. Parete composto da colonne L. 60  
H. 162 P. 34 Sp. 2,5 che fungono d'appoggio per il letto  
mod. Goya e da sostegno per i sopralzi del ponte.

Program mod. Parete composed of columns W. 60  
H. 162 D. 34 Th. 2.5 which act as a support for the bed  
mod. Goya and as a support for the upper unit of the  
hanging element.







Il contenitore mod. Open art. CG655, può essere inserito nelle colonne armadio L. 90/120 cm per creare un pratico vano d'appoggio. La colonna è composta da: un sopralzo con cassetti art. MN223, una base con ante art. MN082 e un sopralzo art. MGA21.

The container mod. Open art. CG655, can be inserted in the wardrobe columns W. 90/120 cm to create a practical support compartment. The column is made up of: a top unit with drawers art. MN223, a base unit with doors art. MN082 and a top unit art. MGA21.





Contenitore sospeso con scrittoio a vasistas art. CM265 completo di mensola e divisorio, dim. L. 90 H. 48 P. 32 chiuso, P. 78 aperto. Finitura: Denim Ecolac.

Suspended container with vasistas writing-desk art. CM265 complete with shelf and divider, dim. W. 90 H. 48 D. 32 closed, D. 78 open. Finishes: Denim Ecolac.



**TESTIERA IMBOTTITA H. 88**  
 UPHOLSTERED HEADBOARD H. 88  
 Predisposto per inserire cassetti o rete estraibile.  
 Ready to place drawers or pullout bed base.



**GOYA**

**Giroletto H. 7x7**  
 Bed frame H. 7x7

dimensioni / dimensions

<b>SINGOLO</b> per rete L. 80 / SINGLE for base W. 80	<b>L. 95,5</b>	<b>P. / D. 206</b>
<b>1 PIAZZA</b> ½ per rete L. 120 / 1 PLACE AND HALF for base W. 120	<b>L. 135,5</b>	<b>P. / D. 206</b>
<b>MATRIMONIALE</b> per rete L. 160 / DOUBLE for base W. 160	<b>L. 175,5</b>	<b>P. / D. 206</b>



**TESTIERA INCLINATA H. 86**  
 INCLINED HEADBOARD H. 86



**TESTIERA DRITTA H. 85**  
 STRAIGHT HEADBOARD H. 85

Predisposto per cuffia.  
 Predisposition for cap.



**TESTIERA DRITTA CON CUFFIA**  
 STRAIGHT HEADBOARD WITH CAP

**NEXT-08**



- 1 Armadio battente L. 2700 - H. 2580 - P. 600**  
 sopralzi autoportanti  
 Frontali "Elegant", maniglie Z60/Z61 bianche  
 Finiture: Calce Perla, Denim Ecolac  
  
 Hinged doors wardrobe W. 2700 - H. 2580 - D. 600  
 self-supporting upper units  
 Front panels "Elegant", Z60/Z61 Bianco handle  
 Finishes: Calce Perla, Denim Ecolac
- 2 Libreria "Parete" L. 3025 - H. 1645 - P. 340**  
 completa di top  
 Frontali "Elegant", maniglia Z60 bianca  
 Finiture: Dark Wood, Denim Ecolac  
  
 Bookcase "Parete" W. 3025 - H. 1645 - D. 340  
 complete with tops  
 Front panels "Elegant", Z60 Bianco handle  
 Finishes: Dark Wood, Denim Ecolac



Calce Perla



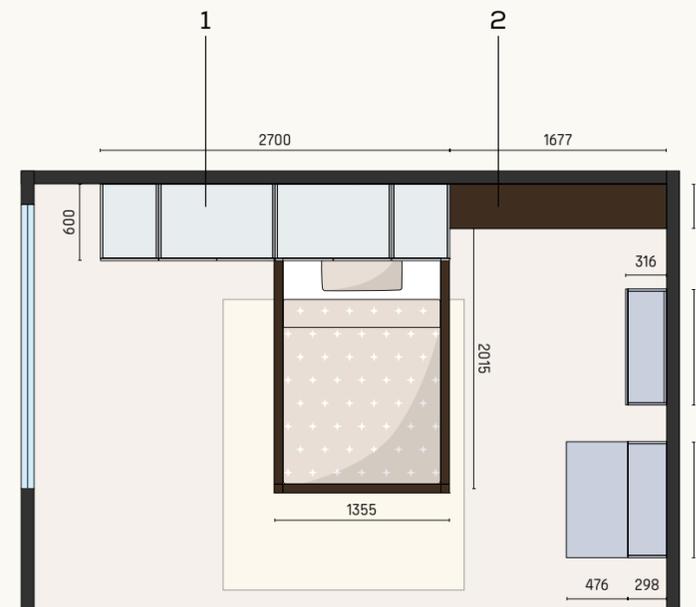
Dark Wood



Denim Ecolac



Orchidea\_555



# NEXT-09

**composizioni a ponte**  
overbed compositions




Composizione a ponte con box cabina e anta scorrevole art. CF03A. Nel dettaglio il letto mod. Sponda art. CI0M1 con cassetto estraibile art. CI83E e Contenitore Sottoletto art. CI83G.

Overbed composition with walk-in closet box with sliding door art. CF03A. In detail, the bed mod. Sponda art. CI0M1 with pull-out drawer art. CI83E and Underbed Container art. CI83G.







Lo scrittoio mod. Salvaspazio art. ML5F1 ha la caratteristica di poter essere aperto all'occorrenza attraverso un meccanismo scorrevole. Nella parte interna si nasconde un pratico cassettonne e un vano oggetti. Dim. L. 105 chiuso, 173 aperto P. 60 H. 73.

The desk mod. Salvaspazio art. ML5F1 has the characteristic of being able to be opened if necessary through a sliding mechanism. Inside there is a practical chest of drawers and a compartment for objects. Dim. W. 105 closed, 173 open D. 60 H. 73.



Turca contenitore mod. Cezanne con rete rialzabile lateralmente art. C142K e cuscino lineare L. 80 cm art. C1819 in tessuto Menta\_554.

Divan-bed container mod. Cezanne with side liftable base unit art. C142K and linear cushion W 80 cm art. C1819 tissue Menta\_554.

## NEXT-09



- 1 Box cabina L. 1503 - H. 2580 - P. 933  
con anta scorrevole, maniglia Z58 Rosa Alba  
Finiture: Canapa Ecolac, Rosa Alba Ecolac

Walk-in closet box W. 1503 - H. 2580 - D. 933  
with sliding door, Z58 Rosa Alba handle  
Finishes: Canapa Ecolac, Rosa Alba Ecolac

- 2 Scrivania salvaspazio L. 105/173 - H. 737 - P. 600  
con cassetto  
Finiture: Titanio Cotton, Canapa Ecolac

"Salvaspazio" desk W. 105/173 - H. 737 - D. 600  
with drawer  
Finishes: Titanio Cotton, Canapa Ecolac



Titanio Cotton



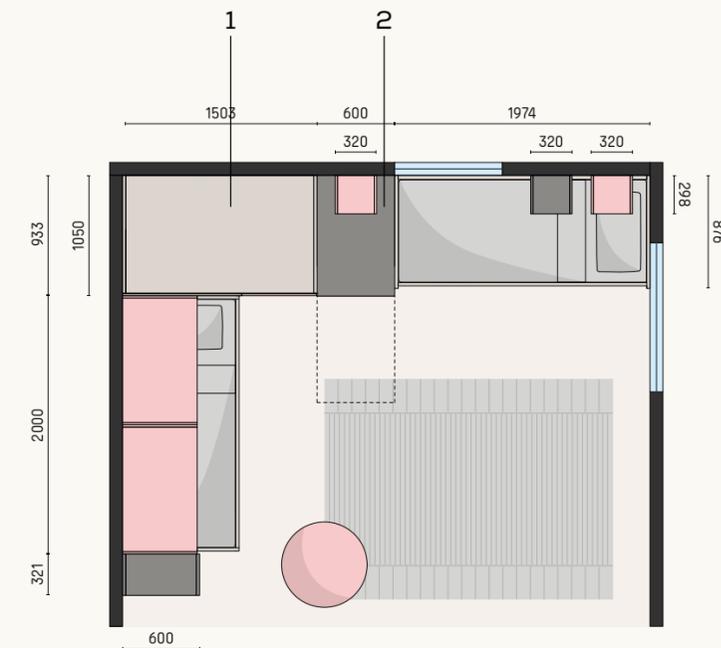
Canapa Ecolac



Rosa Alba Ecolac



Menta\_554



# NEXT-10

**composizioni a ponte**  
overbed compositions



Soluzione a ponte lineare con piano scrittoio tipo B  
sp. 35 mm L. 200 cm, predisposto per aggancio alla  
colonna armadio e sagomato per scanso fianco a  
muro. Sedia art. CM51A scocca nera, seduta sabbia.

Linear overbed unit solution with type B desk top  
th. 35 mm W. 200 cm, arranged for hooking to the  
wardrobe column and shaped to avoid the side of the  
wall. Chair art. CM51A Nero body, seat: sabbia.









Nel dettaglio il ripiano con appendiabiti della colonna terminale art. CA29N.

In detail, the shelf with coat hanger of the terminal column art. CA29N.



La composizione propone la variante della colonna accostata al letto L. 60, composta con l'utilizzo dell'elemento mod. Open art. CG657, la base art. MN072 e il sopralzo art. MN372.

The composition proposes the variant of the column next to the bed W. 60, composed with the use of the element mod. Open art. CG657, the base art. MN072 and the upper unit art. MN372.



Nel dettaglio l'elemento Contenitore Open art. CG655, inserito come vano porta oggetti nella colonna L. 120 formata dagli art.: n. 1 MGA51 sopralzo, n. 1 MN233 sopralzo con cassetti e n. 2 MN072 basi soggiorno.

In detail the Container Open element art. CG655, inserted as a storage compartment in the column W. 120 formed by the articles: n. 1 MGA51 hanging unit, n. 1 MN233 hanging unit with drawers and n. 2 MN072 living room base units.

## NEXT-10



- 1 Armadio battente a ponte con terminale**  
 L. 3850 - H. 2580 - P. 600  
 Frontali "Elegant", maniglia Z60 Nichel  
 Finiture: Canapa Ecolac, Ambra Ecolac, Texture Juta

Overbed element, hinged wardrobe with end element  
 W. 3850 - H. 2580 - D. 600  
 Front panels "Elegant", Z60 Nichel handle  
 Finishes: Canapa Ecolac, Ambra Ecolac, Texture Juta

- 2 Piano scrittoio L. 2000 - P. 582 - SP. 35**  
 con scanco a muro e inserito nella colonna  
 Finiture: Canapa Ecolac

Writing desk W. 2000 - D. 582 - TH. 35  
 with wall recess and inserted in the column  
 Finishes: Canapa Ecolac



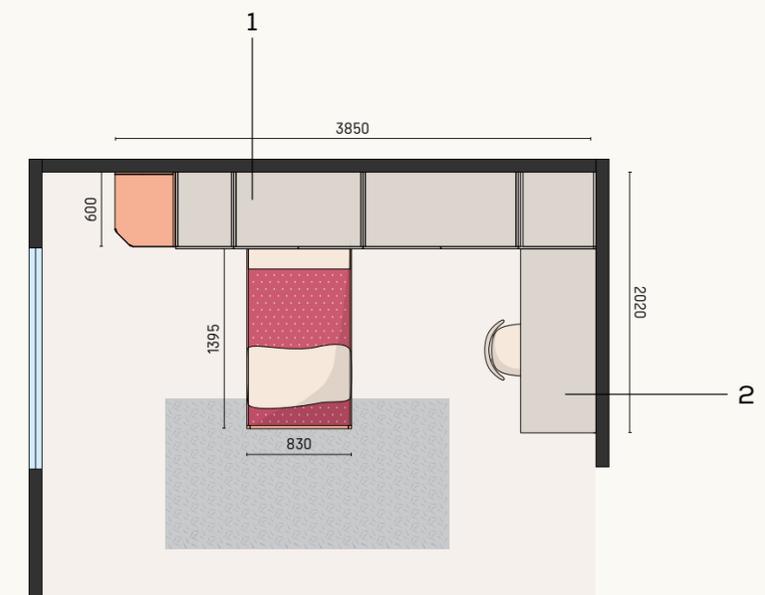
Canapa Ecolac



Texture Juta



Ambra Ecolac




# NEXT-11

**composizioni a ponte**  
overbed compositions



Composizione a ponte con sopralzi autoportanti appoggiati ai contenitori. Due comode turche mod. Box art. CI40H sono disposte ad angolo in appoggio alla testata mod. Idea con porta oggetti in metallo.

Overbed composition with self-supporting hanging units resting on the containers. At the corner there are two comfortable divan-beds mod. Box art. CI40H.








Testata mod. Idea art. CZ382 dim. L. 294 H. 120 P. 13,6, è composta da un pannello Sp. 18 mm agganciato ad una scocca che con apposite placche metalliche si aggancia al muro. La testata Idea è un valido contenitore di oggetti e si presta anche all'aggancio porta oggetti in metallo art. CM448 e CM449.

Headboard mod. Idea art. CZ382 dim. W. 294 H. 120 D. 13,6, is made up of a 18 mm thick panel hooked to a body which is hooked to the wall with special metal plates. The Idea headboard is a valid container for objects and is also suitable for hooking up metal shelves CM448 e CM449.





Nei dettagli lo scrittoio mod. Salvaspazio art. ML5F1 con cassetto aperto e chiuso. L'anta mod. Uplined propone l'accostamento tra la finiture Texture Juta e Lino.

In detail, the desk mod. Salvaspazio art. ML5F1 with drawer open and closed. The door mod. Uplined offers the combination of the Texture Juta and Lino finish.





# NEXT-12

**composizioni a ponte**  
overbed compositions



Gruppo scrivania lineare con piano tipo B Sp. 35 mm sorretto da due fianchi di cui uno di compensazione in appoggio sulle basi art. MNO12. Nella parte superiore libreria sospesa mod. Diagramma.

Linear desk group with 35 mm thick type B top supported by two sides, one of which for compensation resting on the art. MNO12 base units. In the upper part composition of shelves mod. Diagramma.







Angolo formato con il Box cabina art. MF050 dim. H. 258 L. 136,5x101,4, affiancato dal ponte scorrevole art. MG261 dim. H. 258 L. 210.

Corner formed with the walk-in closet box art. MF050 dim. H. 258 W. 136.5x101.4, flanked by sliding overbed art. MG261 dim. H. 258 W. 210.





Letto art. C16K1 Tartaruga Alta mod. Oasi su ruote incassate, completo di rete superiore strutturale, due cassetti P. 80 e letto estraibile e rialzabile. Dim. L. 198 H. 63,2 P. 86.

Bed art. C16K1 high Tartaruga mod. Oasi on built-in wheels, complete with upper structural base, two drawers D. 80 and pull-out and liftable bed. Dim. W. 198 H. 63.2 D. 86.



Composizione scrivania composta da piano tipo B art. CL021 L. 150 P. 60,2 Sp. 3,5, cassetto pensile art. ML624, tre basi art. MN012 L. 60 H. 33,5 P. 60, fianco dx art. CL61F e fianco di compensazione sx su misura. Nella parte superiore composizione mensole mod. Diagramma.

Desk composition composed of top type B art. CL021 W. 150 D. 60,2 Th. 3,5, hanging drawer art. ML624, three bases art. MN012 W. 60 H. 33,5 D. 60, right side art. CL61F and made-to-measure left compensation side. In the upper part, shelves composition mod. Diagramma.

## UP&DOWN



dimensioni / dimensions

**TURCA MEDIA** / MEDIUM DIVAN BED H. / W. **88,5-89,2** L. / L. **207** P. / D. **88**  
**TURCA BASSA** / LOW DIVAN BED H. / W. **53,5-54,2** L. / L. **198** P. / D. **86**

Con cassetti estraibili su ruote con coperchio C1833.  
 With removable drawers on wheels with lid C1833.

dimensioni / dimensions

**TURCA MEDIA**  
 / MEDIUM DIVAN BED H. / W. **88,5-89,2** L. / L. **207** P. / D. **88**

**TURCA GIROLETTO ALTA**  
 / HIGH BED FRAME DIVAN BED H. / W. **32** L. / L. **195** P. / D. **83**



dimensioni / dimensions

**TURCA ALTA** / HIGH DIVAN BED H. / W. **106,5-107,2** L. / L. **207** P. / D. **88**  
**TURCA BASSA** / LOW DIVAN BED H. / W. **53,5-54,2** L. / L. **198** P. / D. **86**

Con scrittoio e scaletta estraibili.  
 With extractable desk and ladder.

dimensioni / dimensions

**TURCA ALTA** / HIGH DIVAN BED H. / W. **106,5-107,2** L. / L. **207** P. / D. **88**  
**TARTARUGA ALTA** / HIGH TURTLE H. / W. **63,7-64,4** L. / L. **198** P. / D. **86**

Con 4 cassetti estraibili.  
 With 4 removable drawers.

## NEXT-12



1 Libreria sospesa "Diagramma" L. 2725 - H. 666 - P. 316  
 Frontali "Elegant", maniglia push pull  
 Finiture: Bianco Ecolac, Corallo Ecolac


Suspended bookcase "Diagramma" W. 2725 - H. 666 - D. 316  
 Front panels "Elegant", push pull handle  
 Finishes: Bianco Ecolac, Corallo Ecolac

2 Box cabina L. 3435 - H. 2580 - P. 1362  
 con ponte scorrevole e fianco libreria  
 Frontali "Elegant", maniglie Z25/Z26 bianche  
 Finiture: Bianco Ecolac, Corallo Ecolac

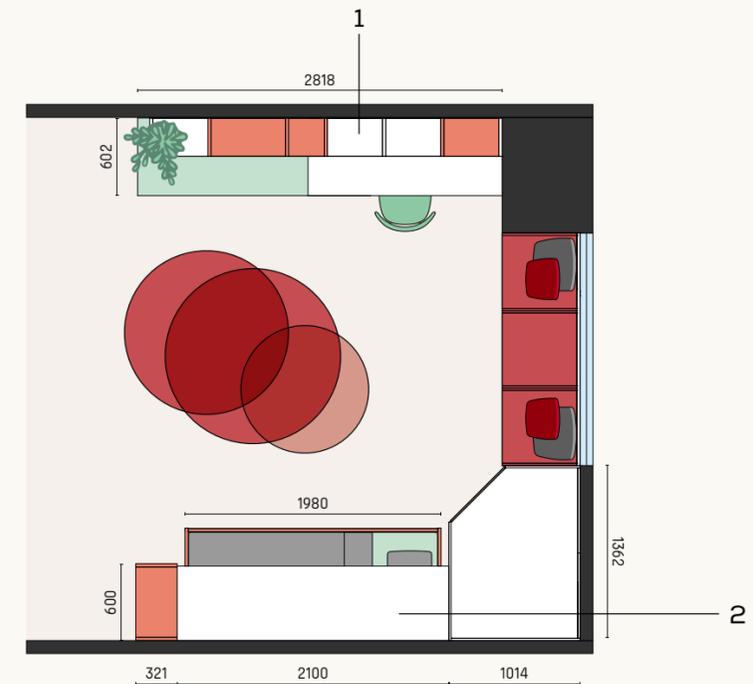
Walk-in closet box W. 3435 - H. 2580 - D. 1362  
 with sliding overbed element and bookcase side  
 Front panels "Elegant", Z25/Z26 Bianco handles  
 Finishes: Bianco Ecolac, Corallo Ecolac



Corallo Ecolac



Bianco Ecolac



# NEXT-13

**composizioni a ponte**  
overbed compositions



La libreria mod. Collegamento è caratterizzata da due fianchi terminali sui quali si agganciano dei ripiani disponibili in quattro larghezze 120/135/150/180 cm, che sono sorretti da dei fianchi di inserimento con ferramenta a scomparsa, che permettono di scaricare il peso a terra e creano nel contempo un piacevole effetto estetico.

The Collegamento model bookcase is characterized by two end sides onto which shelves available in four widths 120/135/150/180 cm are hooked, which are supported by insertion sides with concealed hardware, which allow the weight to be unloaded on the ground and at the same time create a pleasant aesthetic effect.









Composizione ponte con programma FRAME caratterizzata dalle ante con la cornice perimetrale. Armadio art. MA252 L. 120 H. 257,5 P. 60, sopralzi autoportanti art. MG83A L. 100 H. 96 P. 60.

Overbed composition with FRAME program characterized by doors with perimeter frame. Wardrobe art. MA252 W. 120 H. 257,5 D. 60, self-supporting upper elements art. MG83A W. 100 H. 96 D. 60.

Nel dettaglio l'anta mod. FRAME con la cornice Bianco Ecolac e il pannello in Texture Juta.

In detail, the door FRAME model with Bianco Ecolac frame and Texture Juta panel.



## NEXT – 13



Letto art. C1181 mod. Degas, libreria con ripiani di collegamento L. 180 cm, piano scrittoio tipo A L. 135 cm con gambone mod. Job art. CL607 e comodino art. MJ002 P. 44.

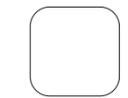
Bed art. C1181 mod. Degas, bookcase with connecting shelves W. 180 cm, type A desk top W. 135 cm with leg mod. Job art. CL607 and bedside table art. MJ002 D. 44.

- 1 Libreria "Parete di Collegamento" L. 1850 - H. 1620 - P. 1671  
con scrittoio lineare  
Finiture: Style Wood, Menta Ecolac

Bookcase "Connecting Wall" W. 1850 - H. 1620 - D. 1671  
with a linear writing desk  
Finishes: Style Wood, Menta Ecolac

- 2 Armadio battente L. 3200 - H. 2580 - P. 600  
e sopralzi autoportanti  
Frontali "Frame", maniglia Z50 Nichel  
Finiture: Bianco Ecolac

Hinged doors wardrobe W. 3200 - H. 2580 - D. 600  
And self-supporting upper units  
Front panels "Frame", Z50 Nichel handle  
Finishes: Bianco Ecolac



Bianco Ecolac



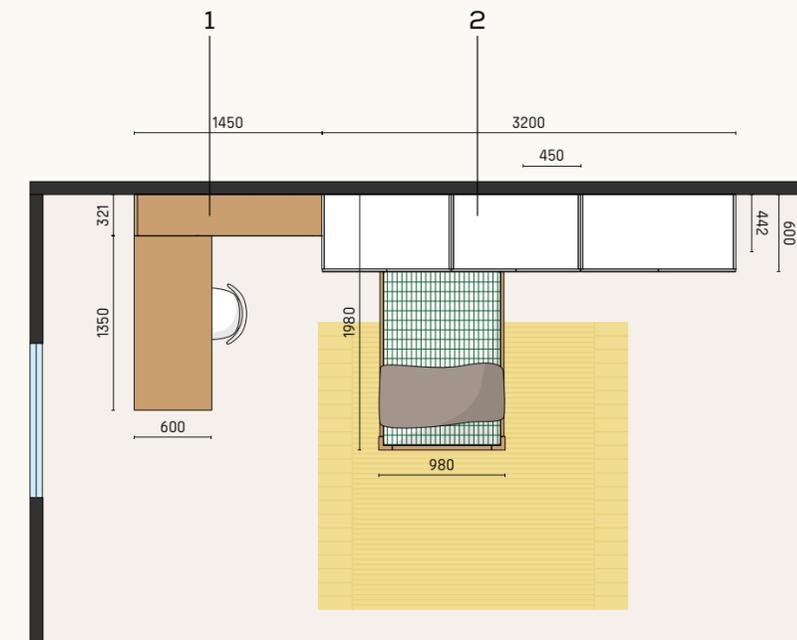
Style Wood



Menta Ecolac



Texture Juta




# NEXT-14

**composizioni a ponte**  
overbed compositions



Composizione ponte ad angolo con colonna libreria art. CG526. I sopralzi ponte prevedono l'utilizzo di ante speciali che coprono la barra sottostante e forniscono nel contempo la presa per l'apertura dell'anta.

Corner overbed composition with bookcase column art. CG526. The hanging elements units require the use of special doors which cover the bar below and at the same time provide the grip for opening the door.





Ponte ad angolo con barra chiusa dim. L. 235X339,7 H. 258, sopralzi H. 96.  
Finiture: scocca Canapa Ecolac, particolari Ambra Ecolac e Menta Ecolac.

Corner overbed unit with closed bar dim. W. 235X339,7 H. 258, hanging units  
H. 96. Finishes: body Canapa Ecolac, details Ambra Ecolac and Menta Ecolac.



In primo piano il Fianco Libreria art. CG526.

In the foreground the side of the Bookcase art. CG526.



## NEXT-14



- 1 Ponte ad angolo con libreria L. 3397x2350 - H. 2580 - P. 600  
Frontali "Elegant", maniglia Z30 Ambra  
Finiture: Canapa Ecolac, Menta Ecolac, Ambra Ecolac

Corner overbed element with bookcase W. 3397x2350 - H. 2580 - D. 600  
Front panels "Elegant", Z30 Ambra handle  
Finishes: Canapa Ecolac, Menta Ecolac, Ambra Ecolac

- 2 Pannello a muro L. 900 - H. 258 - P. 258  
con mensole a scomparsa e pomoli uso appendiabiti  
Finiture: Ambra Ecolac, Menta Ecolac

Wall panel W. 900 - H. 258 - D. 258  
with retractable shelves and coat hanger knobs  
Finishes: Ambra Ecolac, Menta Ecolac



Canapa Ecolac



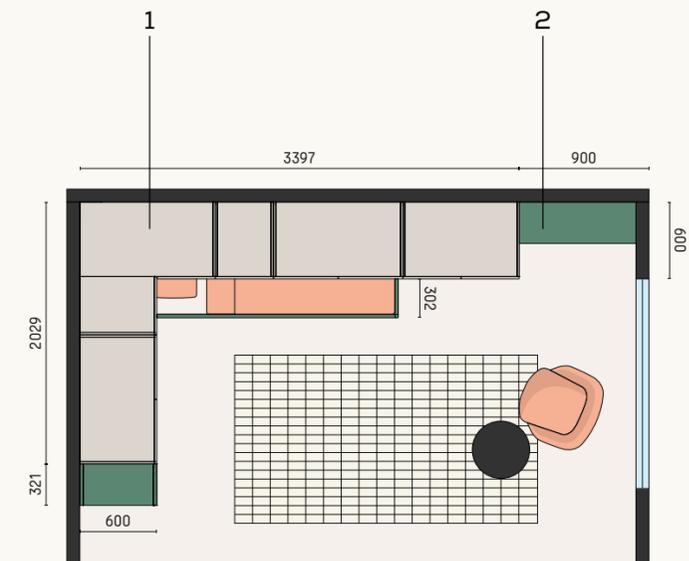
Menta Ecolac



Ambra Ecolac

Il sottoponte ad angolo è attrezzato nel modo più idoneo con l'inserimento del piano scrittoio art. CL25B tipo K, a progetto, la cassetiera da 45 con cassettone e la turca con la rete rialzabile mod. Cezanne art. CI42K.

The corner under hanging element is equipped in the most suitable way with the insertion of the writing surface art. CL25B type K, the 45 chest of drawers with big drawer and the divan bed with the liftable base mod. Cezanne art. CI42K.





# NEXT-15

**composizioni salvaspazio**  
space-saving compositions



Libreria mod. Parete composta da quattro colonne  
L. 60 H. 130,5 P. 34 inserite sotto il letto a soppalco.  
Scrivania tipo "A" art. CL001 L. 150 P. 57,5 Sp. 2,5 con  
gambone metallico art. CI604.

Bookcase mod. Parete composed of four columns  
W. 60 H. 130.5 D. 34 inserted under the loft bed.  
"A" type writing desk art. CL001 W. 150 D. 57.5 Th. 2.5 with  
metal leg art. CI604.









Composizione mod. Soppalco Lineare con letto mod. Oasi in appoggio sulla base armadio P. 88 art. FH241 mod. FRAME. A terra turca maxi mod. Oasi art. CI4A1 L. 98 H. 61 P. 208.

Composition mod. Soppalco Lineare with bed mod. Oasi resting on the wardrobe base D. 88 art. FH241 mod. FRAME. On the floor maxi divan bed mod. Oasi art. CI4A1 W. 98 H. 61 D. 208.



Armadio a quattro ante mod. FRAME FBC6C L. 240 H. 242 P. 60  
con maniglia Z25 tutto in finitura Titanio Cotton.

Four-door wardrobe mod. FRAME FBC6C W. 240 H. 242 D. 60  
with Z25 handle all in Titanium Cotton finish.



Composizione Soppalco mod. Lineare con letto mod. Oasi art. CH381 con protezione mod. Tennis art. CH909.

Composition mod. Soppalco Lineare with bed mod. Oasi art. CH381 with protection mod. Tennis art. CH909.

## NEXT-15

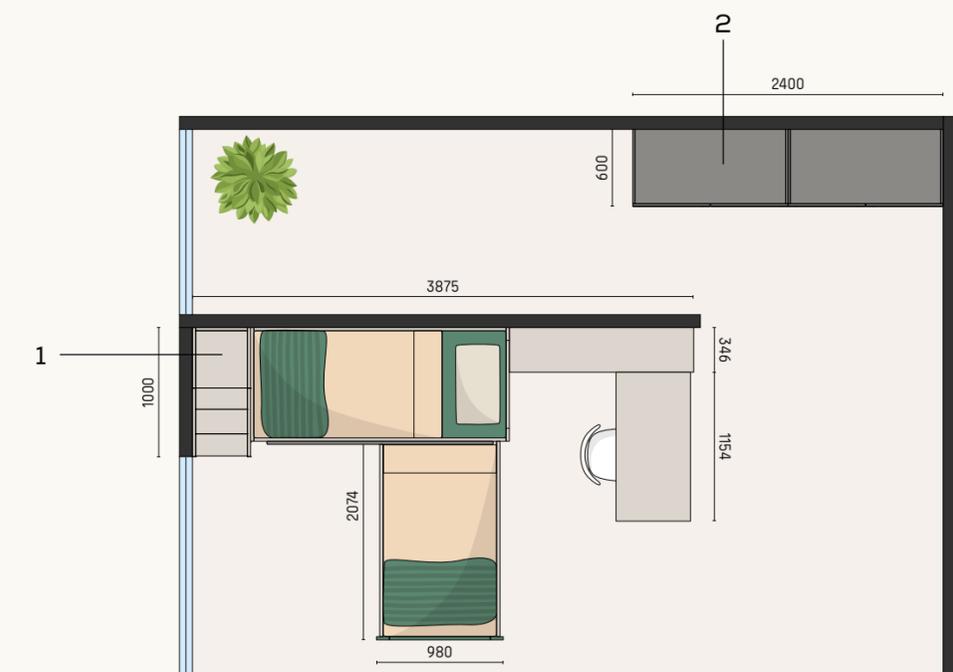


- 1 Soppalco lineare L. 3875 - H. 1875 - P. 1000  
con scala a 4 gradini, letto sospeso modello "Oasi", libreria mod. "Parete"  
Frontali "Elegant", "Frame", maniglia Z26 Titanio  
Finiture: Canapa Ecolac, Menta Ecolac, Titanio Cotton

Linear mezzanine W. 3875 - H. 1875 - D. 1000  
with 4-step ladder, "Oasi" model suspended bed, bookcase mod. "Parete"  
Front panels "Elegant", "Frame", Z26 Titanio handle  
Finishes: Canapa Ecolac, Menta Ecolac, Titanio Cotton

- 2 Armadio battente L. 2400 - H. 2420 - P. 600  
Frontali "Frame", maniglia Z25 Titanio  
Finiture: Titanio Cotton

Hinged doors wardrobe W. 2400 - H. 2420 - D. 600  
Front panels "Frame", Z25 Titanio handle  
Finishes: Titanio Cotton



# NEXT-16

**composizioni salvaspazio**  
space-saving compositions



La testata mod. Doppio Rialzo è caratterizzata da una fascia sp. 35 mm posta tra il pannello frontale e il muro che funge da distanziale, permette l'alloggiamento dei cavi elettrici e può accogliere una funzionale luce a led.

The headboard mod. Doppio Rialzo is characterized by a band th. 35 mm placed between the front panel and the wall which acts as a spacer, allows the housing of the electric cables and can house a functional LED light.







Turca Maxi mod. Geo H. 16 art. C14C7 dim. L. 96,5 H. 34 P. 207,4.  
Piede mod. Flat art. C18B2.

Maxi divan bed mod. Geo H. 16 art. C14C7 size W. 96,5 H. 34 D. 207,4.  
Foot mod. Flat art. C18B2.



Armadio scorrevole art. CD121 L. 180 H. 226  
P. 60 con anta sx art. CD421 e dx art. CD422.  
Libreria terminale art. CA49M.

Sliding wardrobe art. CD121 W. 180 H. 226 D. 60  
with left door art. CD421 and right art. CD422.  
Terminal bookcase art. CA49M.



Testata letto mod. Doppio Rialzo Componibile  
composta da 2 art. CZ3GD, 1 art. CZ3GC, 1 art.  
CZ3GE e 1 art. CZ3GF. Dim. L. 215 H. 113,2  
P. 5,3. Comodino mod. Sospeso art. MJ0G3.

Headboard mod. Doppio Rialzo Componibile  
composed of 2 art. CZ3GD, 1 art. CZ3GC, 1 art.  
CZ3GE and 1 art. CZ3GF. Size W. 215 H. 113.2  
D. 5.3. Bedside table mod. Sospeso art. MJ0G3.





Composizione salvaspazio Mod. Polis art. MI761 con libreria, rete con caduta rallentata e anta scorrevole completa di scrittoio e mensole.

Salvaspazio composition Mod. Polis art. MI761 with bookcase, slatted base with slow fall and sliding door complete with writing desk and shelves.

## NEXT-16



- 1** Armadio scorrevole L. 2124 - H. 2260 - P. 655  
con ante "Design Linea" e "U", fianco libreria  
Finiture: Canapa Ecolac, Texture Lino, Senape Ecolac

Sliding doors wardrobe W. 2124 - H. 2260 - D. 655  
with "Design Linea" and "U" doors, bookcase side  
Finishes: Canapa Ecolac, Texture Lino, Senape Ecolac

- 2** Testata "Doppio Rialzo" componibile L. 2150 - H. 1132 - P. 53  
Finiture: Texture Lino, Texture Juta, Senape Ecolac

"Doppio Rialzo" Componibile headboard W. 2150 - H. 1132 - D. 53  
Finishes: Texture Lino, Texture Juta, Senape Ecolac

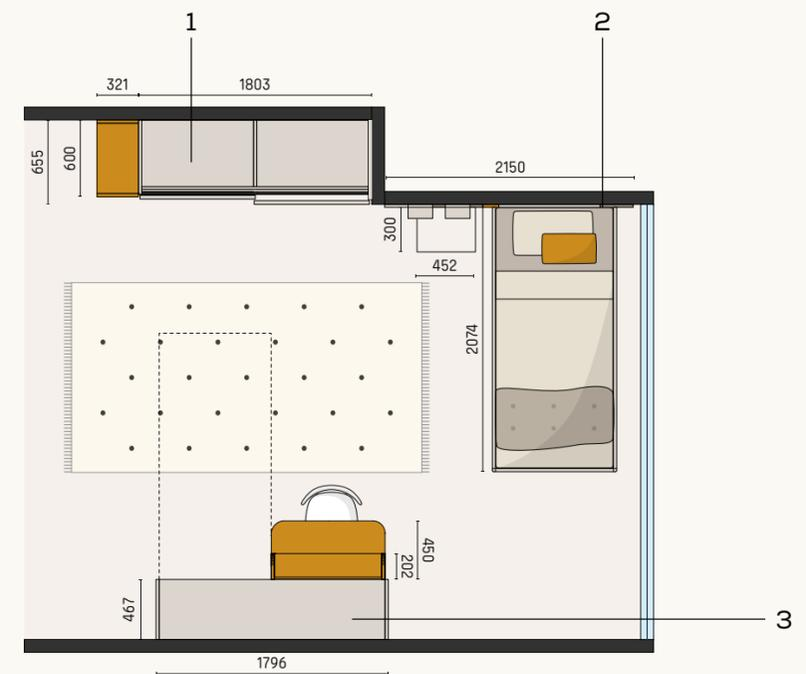
- 3** Armadio salvaspazio "Polis" L. 1796 - H. 2260 - P. 467/2095  
Finiture: Canapa Ecolac, Texture Lino, Senape Ecolac

Wardrobe Salvaspazio "Polis" W. 1796 - H. 2260 - D. 467/2095  
Finishes: Canapa Ecolac, Texture Lino, Senape Ecolac



Soluzione con armadio salvaspazio mod. Pratico art. M1731  
con rete singola dotata di apertura automatica con sistema  
di regolazione di potenza. A lato colonna parete  
L. 60 e scrittoio art. ML5F1.

Solution with Salvaspazio wardrobe mod. Pratico art. M1731  
with single slatted base equipped with automatic opening  
with power regulation system. On the side wall column  
W. 60 and desk art. ML5F1.



# NEXT-17

**composizioni salvaspazio**  
space-saving compositions



Lo spazio dove studiare non è mai troppo, le soluzioni possono essere le più svariate, la scelta dei piani di serie con quelli personalizzati è infinita, così come è infinita la disponibilità di mensole, contenitori e librerie. La composizione suggerisce l'accostamento di tre contenitori a Vasistas art. MM255 L. 90 H. 32 P. 31,6.

The space in which to study is never too much, the solutions can be the most varied, the choice of standard tops with personalized ones is infinite, just as the availability of shelves, containers and bookcases is infinite. The composition suggests the combination of three Vasistas containers art. MM255 W. 90 H. 32 D. 31.6.







Soppalco mod. Lineare a ponte con letto mod. Prua e protezione mod. Petalo art. CH90F. Nel vano sottoponte è stato collocato il letto mod. Prua Tartaruga Alta, art. C16K3 completo di rete strutturale, due cassetti su guide P. 80 e una rete estraibile.

Hanging element mod. Soppalco Lineare with bed mod. Prua and protection mod. Petalo art. CH90F. The bed mod. Prua Tartaruga Alta has been put in the compartment under the hanging element, art. C16K3 complete with structural bed base, two drawers on guides D. 80 and a pull-out bed base.





Gruppo scrivania composto da: due piani tipo "K" art. CL25A, due gamboni mod. Job art. CL607 e una composizione mod. Mosaico L. 180 H. 72,5 P. 32,1.

Desk group composed of: two worktop "K" type art. CL25A, two legs mod. Job art. CL607 and a composition mod. Mosaico W. 180 H. 72.5 D. 32.1.

## NEXT-17

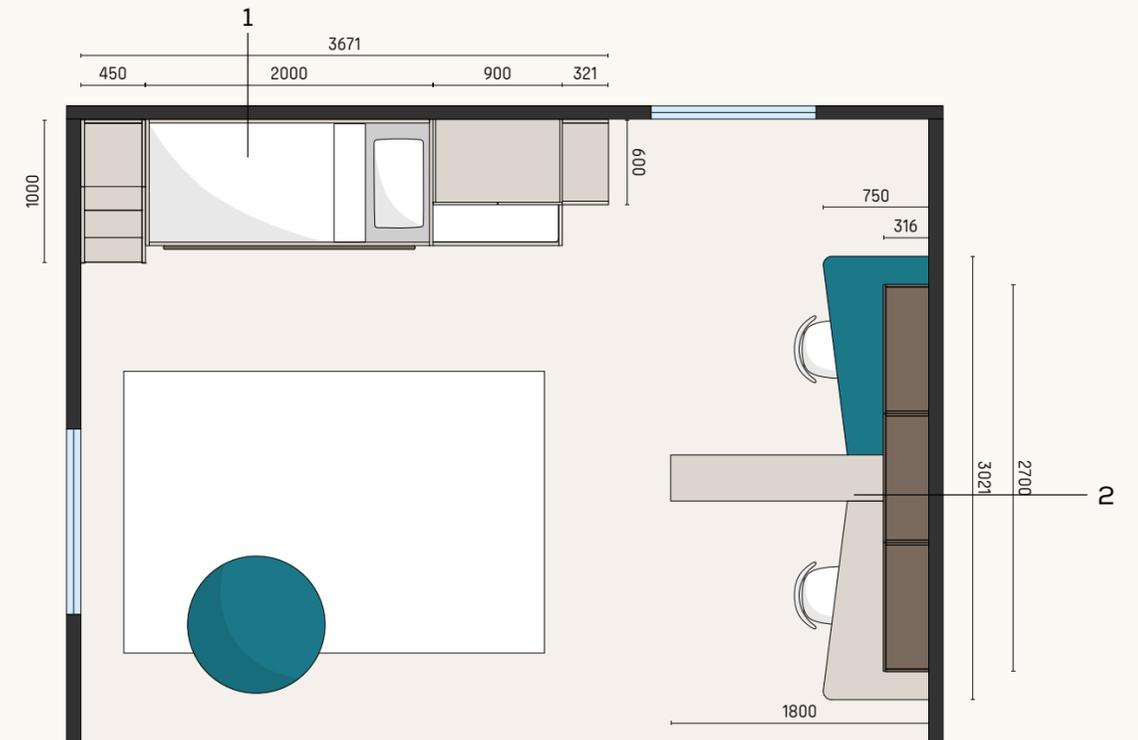


- 1 Soppalco Lineare Ponte L. 3671 - H. 2580 - P. 600 con scala a 4 gradini, letto sospeso modello "Duna" e protezione fissa "Petalo"  
Frontali "Elegant", maniglia Z32 Cobalto  
Finiture: Canapa Ecolac, Cobalto Ecolac, Texture Juta

Linear mezzanine overbed element W. 3671 - H. 2580 - D. 600 with 4-step ladder, suspended bed model "Duna" and fixed protection "Petalo"  
Front panels "Elegant", Z32 Cobalto handle  
Finishes: Canapa Ecolac, Cobalto Ecolac, Texture Juta

- 2 Libreria "Mosaico" a giorno L. 3021 - H. 725 - P. 1800 con piani scrittoio tipo "K"  
Finiture: Canapa Ecolac, Cobalto Ecolac, Texture Juta

"Mosaico" open bookcase W. 3021 - H. 725 - D. 1800 with "K" type writing desks  
Finishes: Canapa Ecolac, Cobalto Ecolac, Texture Juta



# NEXT-18

**composizioni salvaspazio**  
space-saving compositions



Composizione con scrittoio ad angolo composto dal piano tipo "Q" art. CL372, contenitore scrivania art. CL620 e il gambone mod. Job art. CL607.

Composition with corner desk composed of "Q" type top art. CL372, desk container art. CL620 and the leg mod. Job art. CL607.









Letto a castello mod. Enter CIG71 con protezione mod. Tennis art. CH909, proposta con la turca bassa mod. Oasi art. CI6R1 completa di rete estraibile art. CI832 o con la scrivania su ruote art. CIG92.

Bunk bed mod. Enter CIG71 with protection mod. Tennis art. CH909, proposed with the low divan bed mod. Oasi art. CI6R1 complete with pull-out base art. CI832 or with the desk on wheels art. CIG92.





Nei dettagli il box cabina con anta battente art. MF03D e il gruppo mensole ad angolo art. CM003 L. 90 e art. CM005 L. 120 complete di supporti mod. Job art. CMOA3 e CMOA5.

In detail, the walk-in box with hinged door art. MF03D and the corner shelf group art. CM003 W. 90 and art. CM005 W. 120 complete with supports mod. Job art. CMOA3 and CMOA5.



## NEXT-18



### 1 Letto a castello "Enter" L. 2070 - H. 1650 - P. 900 con protezione "Tennis"

Finiture: Ontano, Visone Ecolac, Cobalto Ecolac

Bunk bed "Enter" W. 2070 - H. 1650 - D. 900 with "Tennis" protection

Finishes: Ontano, Visone Ecolac, Cobalto Ecolac

### 2 Box cabina L. 1503 - H. 2580 - P. 933 con anta battente Maniglia Z58 Titanio

Walk-in closet box W. 1503 - H. 2580 - D. 933 With hinged door Handle: Z58 Titanio



Cobalto Ecolac



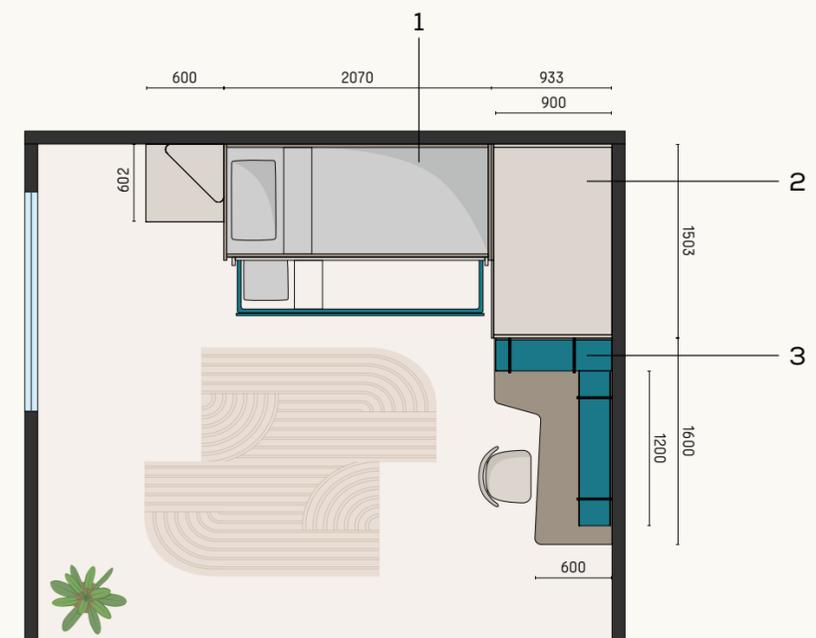
Ontano

### 3 Mensole "Job" ad angolo L. 900x1440 - H. 850 - P. 271 con supporti bruniti

"Job" corner shelves W. 900x1440 - H. 850 - D. 271 with burnished supports



Visone Ecolac



# NEXT-19




**composizioni salvaspazio**  
space-saving compositions



Soluzione salvaspazio con il letto a castello  
agganciato alla colonna armadio con fianco portante  
mod. Oblò art. CHA51. A sinistra la scala a quattro  
gradini art. CH291.

Salvaspazio solution with the bunk bed attached to the  
wardrobe column with supporting side mod. Oblò art.  
CHA51. On the left, the four-step ladder art. CH291.







Lo scrittoio mod Sospeso art. CL54R è predisposto per essere agganciato tra due colonne. In questo esempio è stato proposto nella versione a giorno con la sedia mod. Foil art. CM51A.

The writing desk mod. Sospeso art. CL54R is designed to be hooked between two columns. In this example it was proposed in the open version with the chair mod. foil art. CM51A.

## NEXT-19



In questa variante il letto a castello agganciato all'armadio è proposto con la scala mod. Pratica art. CIG11 per una maggiore ottimizzazione dello spazio. I letti utilizzano la rete portante e si agganciano alla colonna armadio completa di contenitori retroletto con apertura a vasistas.

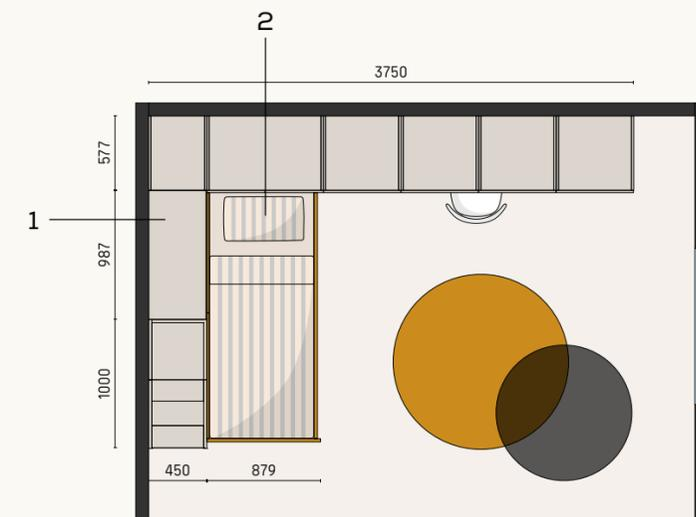
In this variant, the bunk bed attached to the wardrobe is proposed with the ladder mod. Pratica art. CIG11 for greater space optimization. The beds use the supporting base and hook onto the wardrobe column complete with storage units behind the bed with vasistas opening.

- 1 Pedana retro letto L. 1987 - H. 1005 - P. 450 con scala a 4 gradini e contenitore a ribalta Frontali "Elegant"  
Finiture: Canapa Ecolac, Senape Ecolac

Rear bed platform W. 1987 - H. 1005 - D. 450 with 4-step ladder and flap container  
Front panels "Elegant"  
Finishes: Canapa Ecolac, Senape Ecolac

- 2 Letti a castello con armadio L. 900 - H. 2580 - P. 2552 protezione "Petalò" e fianco portante "Oblò"  
Finiture: Canapa Ecolac, Texture Lino, Senape Ecolac

Bunk bed with wardrobe W. 900 - H. 2580 - D. 2552 "Petalò" protection and supporting side "Oblò"  
Finishes: Canapa Ecolac, Texture Lino, Senape Ecolac



# NEXT-20

**composizioni salvaspazio**  
space-saving compositions



Proposta formata dal soppalco angolare con rete portante. Nel vano inferiore sono stati inseriti: il letto mod. Class art. C10Y5 completo di cassetto estraibile art. C183E e Contenitore sottoletto art. C183G e il comodino Ovale con ruote art. CJ291.

Proposal composed by the corner mezzanine with supporting base unit. In the lower compartment have been inserted: the bed mod. Class art. C10Y5 complete with pull-out drawer art. C183E and underbed Container art. C183G and the Ovale bedside table with wheels art. CJ291.







Soppalco angolare con rete portante con fianco sp. 25 mm con scala Pratica art. CH031. Protezione mod. Petalo L. 100 cm art. CH90I. Dim. Lato sx cm 293,1, lato dx 206,3 H. 258.

Mod. Soppalco angular with supporting base with side th. 25 mm with ladder Pratica art. CH031. Protection mod. Petalo W. 100 cm art. CH90I. Dim. Left side 293.1 cm, right side 206.3 H. 258.



Composizione con doppio scrittoio formata dai piani sagomati art.: CL211 e CL412 in colore Denim Ecolac, due Contenitori art. CM251 e CM253 colore Ambra Ecolac e due gamboni mod. Elite art. CL627 finitura Light Wood.

Composition with double desk made up of shaped tops art.: CL211 and CL412 in Denim Ecolac colour, two Containers art. CM251 and CM253 Ambra Ecolac colour and two legs mod. Elite art. CL627 Light Wood finish.



Sopra l'art. CJ291 comodino mod. Ovale con ruote in colore Ambra Ecolac. A destra il piano sagomato art. CL412 piano sagomato tipo T con il gambone in legno art. CL427.

Above art. CJ291 bedside table mod. Oval with wheels in Ambra Ecolac colour. On the right, the shaped top art. CL412 T-type shaped top with wooden leg art. CL427.



Sedia Mod. Foil su ruote  
art. CM51A colore bianco

Mod. Foil chair on wheels  
art. CM51A Bianco colour

## NEXT-20



- 1 Soppalco angolare L. 2932 - H. 2580 - P. 2070  
con rete portante e finaco con scala "Pratica"  
Frontali "Elegant", maniglie Z26/Z33 Light Wood  
Finiture: Light Wood, Ambra Ecolac, Denim Ecolac

Corner mezzanine W. 2932 - H. 2580 - D. 2070  
with bearing base and side with "Pratica" ladder  
Front panels "Elegant", Z26/Z33 Light Wood handle  
Finishes: Light Wood, Ambra Ecolac, Denim Ecolac

- 2 Composizione ad angolo L. 2551 - H. 730 - P. 1350  
con scrittoio modello "F" e "T", contenitori a muro sospesi  
Finiture: Light Wood, Ambra Ecolac, Denim Ecolac

Corner composition W. 2551 - H. 730 - D. 1350  
with "F" and "T" model writing desk, suspended wall containers  
Finishes: Light Wood, Ambra Ecolac, Denim Ecolac



Ambra Ecolac



Light Wood



Denim Ecolac



# NEXT-21

**composizioni salvaspazio**  
space-saving compositions



L'armadio con letto a ribalta orizzontale mod. Slim, prevede la possibilità di agganciare lo scrittoio reclinabile art. CI73A, provvisto di serie di leva di apertura e blocco di chiusura, correlato di serratura di sicurezza per l'anta dell'armadio.

The wardrobe with horizontal folding bed mod. Slim, provides the possibility of hooking the reclining desk art. CI73A, equipped as standard with an opening lever and closing block, correlated with a safety lock for the wardrobe door.







L'armadio mod. Slim art. MI721 contiene un letto a ribalta con apertura e chiusura rallentata con piede laterale automatico. L'angolo studio si trasforma in uno spazio per il secondo letto.

The wardrobe mod. Slim art. MI721 contains a folding bed with slow opening and closing with automatic lateral foot. The study corner is transformed into a space for the second bed.



Composizione composta da quattro  
mensole art. CM002 L. 60 e due  
supporti mod. Job art. CM0A4.

Composition composed of four shelves  
art. CM002 W. 60 and two supports  
mod. Job art. CM0A4.

## NEXT-21



Armadio a tre ante mod. Elegant art. MB17C  
L. 180 H. 258 P. 60 con luce a led inserita in  
fresata sul coperchio.

Three-door wardrobe mod. Elegant art. MB17C  
W. 180 H. 258 D. 60 with LED light inserted in  
the milled part on the lid.

1 Letto salvaspazio modello "Slim" L. 2135 - H. 1022 - P. 362/1022  
con scrittoio reclinabile, maniglia Z54 nichel  
Finiture: Light Wood, Lichene Ecolac

Bed Salvaspazio modello "Slim" W. 2135 - H. 1022 - D. 362/1022  
with fold-down desk, Z54 nichel handle  
Finishes: Light Wood, Lichene Ecolac

2 Armadio battente L. 4200 - H. 2580 - P. 600  
con sopralzi autoportanti e contenitori a muro  
Frontali "Elegant", maniglia Z58 grafite  
Finiture: Light Wood, Lichene Ecolac

Hinged doors wardrobe W. 4200 - H. 2580 - D. 600  
with self-supporting elements and wall containers  
Front panels "Elegant", Z58 grafite handle  
Finishes: Light Wood, Lichene Ecolac



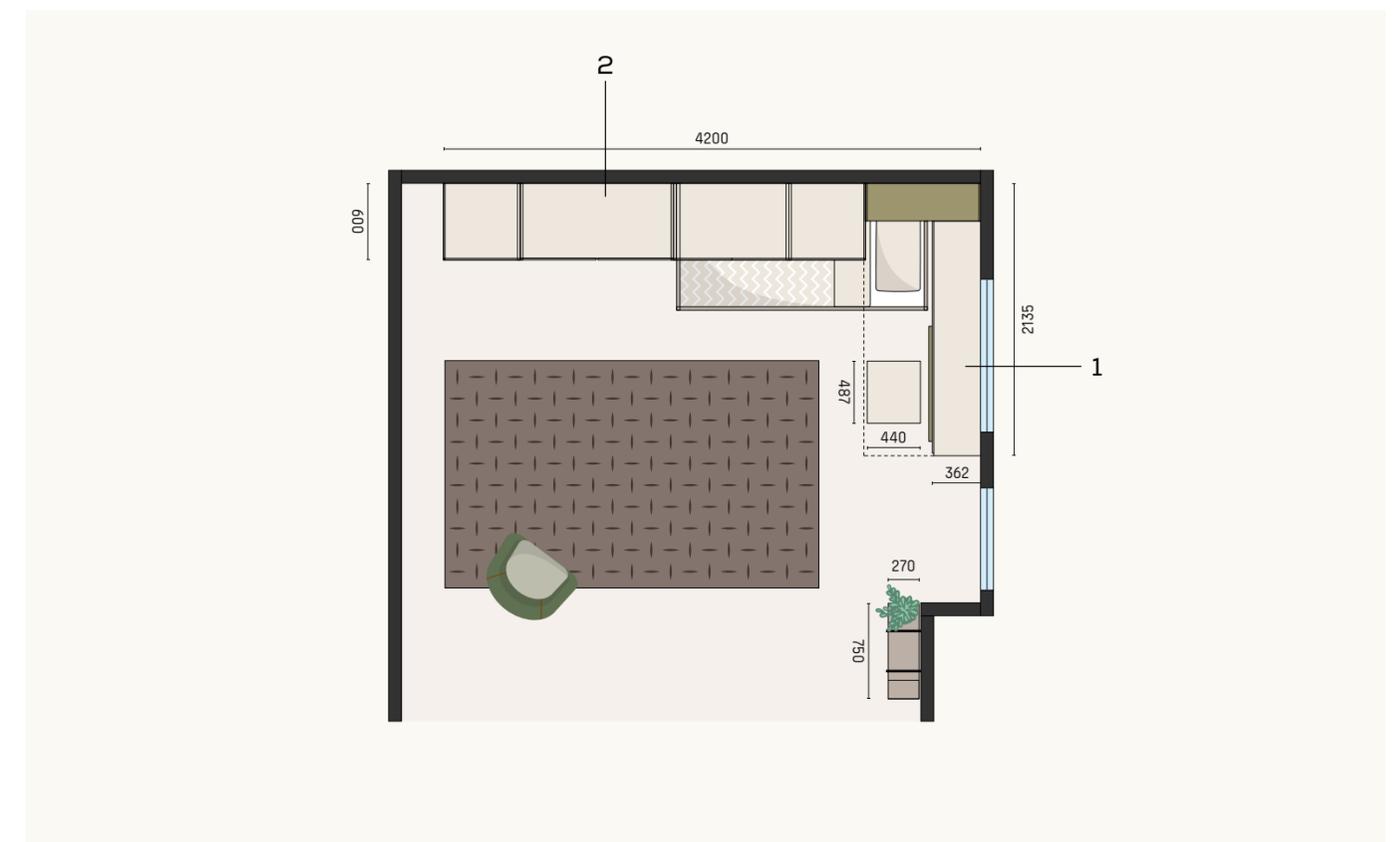
Grafite Ecolac



Light wood



Lichene Ecolac





**MOD. SCOPRI**  
**H. / H. 175,4 - L. / L. 198 - P. / D. 88**

Disponibile con sagoma mod. OASI - DUNA - PRUA - COLLINA - CLASS  
 Available with shape mod. OASI - DUNA - PRUA - COLLINA - CLASS

Castello completo di rete portante superiore e letto contenitore inferiore. Completo di rete rialzabile o rialzabile e traslabile.

Bunk complete with upper load-bearing base and lower container bed. Complete with liftable or liftable and translatable bed base.



**MOD. GENIO**  
**H. / H. 175,4 - L. / L. 198 - P. / D. 88**

Disponibile con fianco portante con scala "Pratica", con fianco portante Chiuso, Fiore, Pass o Oblò.  
 Available with supporting side with "Pratica" ladder, with supporting side Chiuso, Fiore, Pass or Oblò.



Con due reti portanti e contenitori / cassetto.  
 With two supporting bed bases and containers / drawer.



Con letto e comodino.  
 With bed and bedside table.



Con letto e armadio.  
 With bed and wardrobe.



Scala Pratica

Fianco portante chiuso

Fianco Fiore

Fianco Pass

Fianco Oblò

# MANIGLIE

## HANDLES



**Z61**  
maniglia incasso H. 960 mm metallo  
recessed handle H. 960 mm metal



**Z56**  
maniglia incasso H. 960 mm abs  
recessed handle H. 960 mm abs



**KUBO**  
maniglia in fresata avvolta  
milled handle



**Z21**  
maniglia passo 192 mm mdf avvolto  
handle pitch 192 mm mdf wrapped



**Z34**  
maniglia passo 416 mm legno  
416 pitch wooden handle



**Z25/Z33/Z26**  
maniglie passo 960/320/32 mm mdf avvolto  
handles step 960/320/32 mm mdf wrapped



**Z60**  
maniglia incasso H. 210 mm metallo  
recessed handle H. 210 mm metal



**Z58**  
maniglia incasso H. 210 mm abs  
recessed handle H. 210 mm abs



**KUBO**  
maniglia in fresata avvolta  
milled handle wrapped



**Z54/Z55**  
maniglie passo 320/160 mm metallo  
handles step 320/160 mm metal



**Z50/Z51**  
maniglie passo 320/160 mm metallo  
handles step 320/160 mm metal



**Z52**  
maniglia passo 320 mm metallo  
handle pitch 320 mm metal



**Z40**  
maniglia passo 96 mm metallo  
handle pitch 96 mm metal



**Z01**  
maniglia P. 128 H. 162 L. 21/26  
handle P. 128 H. 162 L. 21/26



**Z32**  
maniglia P. 96 H. 200 L. 100  
handle P. 96 H. 200 L. 100



**Z29**  
pomolo Ø30  
knob Ø30



**Z30**  
pomolo Ø70  
knob Ø70



**Z38**  
pomolo H. 80 L. 80  
knob H. 80 L. 80

**INDUSTRIA MOBILI F.LLI CORAZZIN**  
si riserva in qualsiasi momento la facoltà di apportare tutte le modifiche necessarie al miglioramento funzionale e qualitativo dei propri prodotti. Per ogni aspetto tecnico e dimensionale fare riferimento ai listini aziendali e relativi aggiornamenti. I colori e i materiali riprodotti nelle immagini sono puramente indicativi.

THE COMPANY INDUSTRIA MOBILI F.LLI CORAZZIN reserves in any time the right to make all necessary changes to the functional and qualitative improvement of its products. For every technical and dimensional aspect, refer to the price lists and related updates. The colors and materials reproduced in the images are purely indicative.

**INDUSTRIA MOBILI  
F.LLI CORAZZIN Spa**

Via Aldo Moro, 10  
31010 Mosnigo di Moriago (TV)  
T. +39 0438 890089  
F. +39 0438 890111

INFO@CORAZZIN.IT

WWW.CORAZZIN.IT



